

UNIVERSIDAD AUTÓNOMA DEL  
ESTADO DE MORELOS

# Estados Financieros al 31 de marzo de 2017



UNIVERSIDAD AUTÓNOMA DEL ESTADO DE MORELOS | CUENTA PÚBLICA | 2017  
ENERO-MARZO



**UNIVERSIDAD AUTÓNOMA DEL  
ESTADO DE MORELOS**

# Introducción



## INTRODUCCIÓN

En cumplimiento a la Ley General de Contabilidad Gubernamental y demás lineamientos que le son aplicables, la Universidad Autónoma del Estado de Morelos emite sus Estados Contables, Presupuestales y Programáticos, mediante los cuales se plasman los resultados financieros del ejercicio de los recursos que le son otorgados, además, se da cumplimiento a la normatividad que en materia de transparencia y rendición de cuentas, señala la obligatoriedad de informar y publicar para la disposición de los diversos entes y usuarios, tanto fiscalizadores, como directivos y sociedad en general.

## PANORAMA ECONÓMICO Y FINANCIERO

Esta universidad recibe para su operación, subsidios tanto del Gobierno Federal como del Estatal, lo que permite proporcionar educación de calidad a estudiantes de escasos recursos, sin la carga de colegiaturas excesivas que obstaculicen su preparación profesional; sin embargo, en los últimos procesos de ingreso, todavía se rechazaron aspirantes por falta de cupo, por ende se requiere de más recursos para incrementar la matrícula, es por ello, que al igual que otras instituciones educativas a nivel nacional, hemos convocado a las distintas instancias gubernamentales a invertir mayor capital en la educación, a fin de que en un futuro sea factible cumplir cabalmente con este compromiso social.

Actualmente la universidad eroga conceptos no contemplados en los subsidios ordinarios tales como pago de jubilados y pensionados, horas docencia, carrera docente y otras prestaciones contractuales no reconocidas. Y por otro lado, del ejercicio 2012 al 2016, ha tenido un incremento importante de más del 80% en su matrícula. Por lo que es necesario y urgente que nuestras autoridades, incluyan esos conceptos e incrementen sustancialmente dichos subsidios, de lo contrario la viabilidad financiera de la universidad estará en riesgo en el corto plazo.

## AUTORIZACIÓN E HISTORIA

El ordenamiento legal que da vida a la Universidad Autónoma del Estado de Morelos es La Ley Orgánica que data del 22 de Noviembre de 1967 con vigencia hasta el 12 de Agosto del 2008, y la define como un Organismo Descentralizado del Gobierno del Estado de Morelos, encargada de impartir la enseñanza superior, con personalidad jurídica, patrimonio y plena autonomía en su régimen jurídico, económico y administrativo.

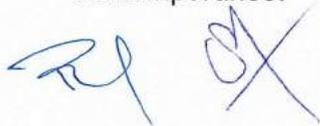


A partir del 13 de Agosto del 2008, la nueva Ley Orgánica define a la Universidad Autónoma del Estado de Morelos, como un Organismo Público Autónomo del Estado de Morelos, con plenas facultades de gestión y control presupuestal, personalidad jurídica y patrimonio propios cuyos fines son la prestación de servicios públicos de educación de los tipos medio superior y superior, de investigación, de difusión de la cultura y extensión de los servicios.

Desde su creación, esta universidad ha participado activamente en el quehacer cultural de nuestro estado, siendo parte importante en el desarrollo y fortalecimiento del entorno social.

#### ORGANIZACIÓN Y OBJETO SOCIAL

La Misión de la UAEM es formar integralmente ciudadanos a la vez que profesionales libres, críticos y socialmente responsables, capaces de construir conscientemente su propio proyecto de vida; de contribuir a la construcción de la democracia y desenvolverse en un mundo sin fronteras, incierto y paradójico, reconociéndose como miembros del género humano y como parte de la naturaleza; de actuar ética, comunicativa y cooperativamente para contribuir a resolver los problemas y satisfacer las necesidades de los distintos sectores y grupos poblacionales del Estado de Morelos y, en general, de la sociedad globalizada en la que están insertos, así como de participar en la producción, recreación y transformación de la cultura; mediante una educación media superior y superior incluyente, con calidad y pertinencia social, comprometida con la sustentabilidad y articulada tanto a las necesidades de sus jóvenes estudiantes como a las exigencias y desafíos relacionados con la generación y aplicación de los conocimientos, la extensión de los servicios y la difusión de la cultura en el mundo contemporáneo.



## ARMONIZACIÓN CONTABLE


Después de un largo y minucioso proceso, se seleccionó la plataforma informática para registrar la información con los requerimientos de la armonización contable. En el mes de junio de 2014 se inició el proceso de implementación de dicho sistema informático, comenzando los trabajos de captura, registro y control de las operaciones del área financiera, hemos avanzado sustancialmente, tal es el caso que con base en dicho sistema hemos cumplido con la emisión de la información financiera que señala la Ley General de Contabilidad Gubernamental y el Consejo Nacional de Armonización Contable (CONAC).

Durante este periodo de implementación, trabajamos muy de cerca con nuestros auditores externos que directamente han verificado la operatividad del sistema y por ello en los dictámenes de la cuenta pública de 2014, 2015 y 2016, se ha reconocido como razonable la presentación de los estados financieros con base en dicha normatividad.

La elaboración y emisión de estos Estados Contables, Presupuestales y Programáticos, se realiza en apego a los lineamientos de la contabilidad gubernamental, cumpliendo en tiempo y forma con los requerimientos señalados para la armonización contable.

## CERTIFICACIÓN EN LA NORMA ISO 9001-2008.

En el marco institucional del PIDE 2012-2018, la Universidad Autónoma del Estado de Morelos (UAEM) asumió el compromiso de certificar sus servicios financieros, escolares, bibliotecarios y de recursos humanos bajo las nuevas reglas de modernización, para brindarle a los alumnos, exalumnos y clientes internos, servicios de calidad y así constituirnos como una Universidad socialmente responsable. Para ello se realizaron exhaustivos trabajos de análisis, de las actividades que representan cada uno de los procesos a certificar y se llevaron a cabo sesiones de trabajo con todos los implicados, personal administrativo, mandos medios y directivos para proponer mejoras, las cuales se aceptaron y el mes de octubre de 2014, en una primera etapa 11 procesos se certificaron bajo la norma de calidad ISO 9001-2008. Para 2015 4 procesos se adicionaron y certificaron, y el pasado mes de octubre de 2016 se certificaron 5 procesos más, por lo que a la fecha ya contamos con 20 procesos certificados bajo dicha norma.



**Procesos certificados:**


- Admisión de aspirantes de nuevo ingreso.
- Petición de examen de titulación y expedición de títulos.
- Control Presupuestal.
- Registro de ingreso y del egreso.
- Nómina.
- Prestaciones al personal.
- Movimientos y altas del personal.
- Incidencias del personal.
- Capacitación al personal.
- Gestión e integración de recursos de información.
- Servicios bibliotecarios.
- Desarrollo de colecciones.
- Cálculo y pago de cuotas Obrero-Patronales (INFONAVIT).
- Suficiencia presupuestal de fichas técnicas para el personal contratado por honorarios.
- Validación académica del alumno y actualización del SADCE.
- Evaluación y actualización de estímulos al desempeño del personal docente.
- Soporte técnico de primera instancia, de comunicaciones y de seguridad informática.
- Movilidad estudiantil.
- Gestión de altas y bajas de alumnos en el IMSS.
- Certificación del Servicio Social.

**CERTIFICACIÓN EN LA NORMA AMBIENTAL ISO 14001-2015**

Nuestro compromiso social, va de la mano con un desarrollo sustentable, por ello el pasado 8 de diciembre de 2016 después de un arduo proceso para la certificación y adecuaciones internas, se logró la certificación en la norma ISO 14001-2015, lo que implica un gran compromiso de la Universidad con el medio ambiente, lograron certificarse 5 edificios:

- Torre de Rectoría
- Biblioteca Central Universitaria
- Centro de Investigación en Biodiversidad y Conservación (CIByC)
- Museo de Arte Indígena Contemporáneo
- Escuela de Ciencias del Deporte

De esta manera, nos posicionamos como una de las pocas instituciones de educación superior que han realizado la labor de diseñar e implementar la certificación como un sistema de gestión, que garantice la calidad en el desempeño de sus funciones.





UNIVERSIDAD AUTÓNOMA DEL  
ESTADO DE MORELOS

# Información Contable



CUENTA PÚBLICA  
UNIVERSIDAD AUTÓNOMA DEL ESTADO DE MORELOS  
ENERO-MARZO

| 2017







CONCEPTO	31 de marzo 2017	31 de diciembre 2016	CONCEPTO	31 de marzo 2017	31 de diciembre 2016
----------	------------------	----------------------	----------	------------------	----------------------

CONCEPTO	31 de marzo 2017	31 de diciembre 2016	CONCEPTO	31 de marzo 2017	31 de diciembre 2016
<b>ACTIVO</b>			<b>PASIVO</b>		
<b>Activo Circulante</b>			<b>Activo Circulante</b>		
Efectivo y Equivalentes	382,334,653	371,127,593	Cuentas por Pagar a Corto Plazo	178,606,704	226,974,966
Efectivo	-	-	Servicios Personales por Pagar a Corto Plazo	59,237,454	104,095,423
Bancos/Depositos	83,732,399	95,252,250	Proveedores por Pagar a Corto Plazo	23,536,477	36,163,508
Bancos/Depositos y Otros	-	-	Contratistas por Obras Públicas por Pagar a Corto Plazo	392,466	2,171,328
Inversiones Temporales (hasta 3 meses)	298,602,254	275,875,343	Participaciones y Aportaciones por Pagar a Corto Plazo	-	-
Fondos con Afectación Especifica	-	-	Transferencias Otorgadas por Pagar a Corto Plazo	-	-
Depositos de Fondos de Terceros en Garantía y/o Admón.	-	-	Int., Comisiones y Otros Gastos de la Deuda Púb. por Pagar a Corto Plazo	-	-
Otros Efectivos y Equivalentes	-	-	Retenciones y Contribuciones por Pagar a Corto Plazo	95,428,899	83,644,825
			Devoluciones de la Ley de Ingresos por Pagar a Corto Plazo	-	-
Derechos a Recibir Efectivo o Equivalentes	650,524,696	26,217,536	Otras Cuentas por Pagar a Corto Plazo	11,408	899,882
Inversiones Financieras de Corto Plazo	-	-			
Cuentas por Cobrar a Corto Plazo	4,866,325	1,042	Documentos por Pagar a Corto Plazo	472,686,000	-
Deudores Diversos por Cobrar a Corto Plazo	169,204,324	22,732,869	Documentos Comerciales por Pagar a Corto Plazo	-	-
Ingresos por Recuperar a Corto Plazo	2,719,271	2,480,828	Documentos con Contratistas por Obras Púb. por Pagar a Corto Plazo	-	-
Deudores por Anticipos de la Tesorería a Corto Plazo	-	-	Otros Documentos por Pagar a Corto Plazo	472,686,000	-
Préstamos Otorgados a Corto Plazo	1,048,776	1,002,797			
Otros Derechos a Recibir Efectivo o Equiv. a Corto Plazo	472,686,000	-	Porción a Corto Plazo de la Deuda Pública a Largo Plazo	25,763,328	-
			Porción a Corto Plazo de la Deuda Pública Interna	25,763,328	-
Derechos a Recibir Bienes o Servicios	-	-	Porción a Corto Plazo de la Deuda Pública Externa	-	-
Ant. a Proveedores por Adq. de Bienes y Prest. de Serv. a Corto Plazo	-	-	Porción a Corto Plazo de Arrendamiento Financiero	-	-
Ant. a Proveedores por Adq. de Bienes Imm. y Muebles a Corto Plazo	-	-			
Ant. a Proveedores por Adq. de Bienes Intangibles a Corto Plazo	-	-	Titulos y Valores a Corto Plazo	-	-
Anticipos a Contratistas por Obras Públicas a Corto Plazo	-	-	Titulos y Valores de la Deuda Pública Interna a Corto Plazo	-	-
Otros Derechos a Recibir Bienes o Servicios a Corto Plazo	-	-	Titulos y Valores de la Deuda Pública Externa a Corto Plazo	-	-
<b>Inventarios</b>			<b>Pasivos Diferidos a Corto Plazo</b>	8,451,654	9,443,765
Inventario de Mercancías para Venta	-	-	Ingresos Cobrados por Adelantado a Corto Plazo	-	-
Inventario de Mercancías Terminadas	-	-	Intereses Cobrados por Adelantado a Corto Plazo	-	-
Inventario de Mercancías en Proceso de Elaboración	-	-	Otros Pasivos Diferidos a Corto Plazo	8,451,654	9,443,765
Inventario de Materias Primas, Mat. y Suministros para Producción	-	-			
Bienes en Tránsito	-	-	Fondos y Bienes de Terceros en Garantía y/o Admón. a C. P.	-	-
			Fondos en Garantía a Corto Plazo	83,269	83,269
<b>Almacenes</b>			Fondos en Administración a Corto Plazo	83,269	83,269
Almacén de Materiales y Suministros de Consumo	-	-	Fondos Contingentes a Corto Plazo	-	-
			Fondos de Fideicomisos, Mandatos y Contratos Análogos a Corto Plazo	-	-
Estimación por Pérdida o Deterioro de Activos Circulantes	-	-	Otros Fondos de Terceros en Garantía y/o Administración a Corto Plazo	-	-
Est. para Ctas. Incobrables por Derechos a Recibir Efectivo o Equiv.	-	-	Valores y Bienes en Garantía a Corto Plazo	-	-
Estimación por Deterioro de Inventarios	-	-			
			Provisiones a Corto Plazo	-	-
<b>Otros Activos Circulantes</b>			Provisión para Demandas y Juicios a Corto Plazo	-	-
Valores en Garantía	-	-	Provisión para Contingencias a Corto Plazo	-	-
Bienes en Garantía (excluye depósitos de fondos)	-	-	Otras Provisiones a Corto Plazo	-	-
Bienes Deriv. de Embargos, Decom., Aseguramientos y Dación en Pago	-	-			
Adquisición con Fondos de Terceros	-	-	Otros Pasivos a Corto Plazo	207,556,692	121,926,555
			Ingresos por Clasificar	185,157,605	100,501,462
			Recaudación por Participar	-	-
			Otros Pasivos Circulantes	22,399,087	21,425,093
<b>Total de Activos Circulantes</b>	<b>1,032,859,349</b>	<b>397,345,129</b>	<b>Total de Pasivos Circulantes</b>	<b>893,147,647</b>	<b>358,428,555</b>

RF [Signature]

H



CONCEPTO	31 de marzo 2017	31 de diciembre 2016	CONCEPTO	31 de marzo 2017	31 de diciembre 2016
<b>Activo No Circulante</b>			<b>Pasivo No Circulante</b>		
Inversiones Financieras a Largo Plazo	-	-	Cuentas por Pagar a Largo Plazo	-	-
Derechos a Recibir Efectivo o Equivalentes a Largo Plazo	-	-	Documentos por Pagar a Largo Plazo	-	-
Bienes Inmuebles, Infraestructura y Const. en Proceso	3,829,974,426	3,304,491,866	Deuda Pública a Largo Plazo	266,030,378	300,381,482
Bienes Muebles	658,727,530	660,929,630	Pasivos Diferidos a Largo Plazo	-	-
Activos Intangibles	18,857,461	18,777,970	Fdos. y Bienes de Terceros en Garantía y/o en Admón. a L.P.	-	-
Depreciación, Deterioro y Amortización Acumulada de Bienes	(171,234,781)	(146,868,400)	Provisiones a Largo Plazo	-	-
Activos Diferidos	810,759	810,759	<b>Total de Pasivos No Circulantes</b>	<b>266,030,378</b>	<b>300,381,482</b>
Estimación por Pérdida o Deterioro de Activos no Circulantes	-	-	<b>Total del Pasivo</b>	<b>1,159,178,025</b>	<b>658,810,037</b>
Otros Activos no Circulantes	-	-	<b>HACIENDA PÚBLICA / PATRIMONIO</b>		
<b>Total de Activos No Circulantes</b>	<b>4,337,135,395</b>	<b>3,838,141,825</b>	<b>Hacienda Pública / Patrimonio Contribuido</b>	<b>1,342,835,822</b>	<b>1,346,986,985</b>
<b>Total del Activo</b>	<b>5,369,994,744</b>	<b>4,235,486,954</b>	Aportaciones	504,365,835	502,533,181
			Donaciones de Capital	838,469,987	844,453,804
			Actualización de la Hacienda Pública / Patrimonio	-	-
			<b>Hacienda Pública / Patrimonio Generado</b>	<b>2,867,980,897</b>	<b>2,229,689,932</b>
			Resultados del Ejercicio (Ahorro / Desahorro)	132,686,248	(66,964,426)
			Resultados de Ejercicios Anteriores	(23,326,237)	43,638,189
			Revalúos	2,855,077,165	2,349,472,448
			Reservas	-	-
			Rectificaciones de Resultados de Ejercicios Anteriores	(96,456,279)	(96,456,279)
			<b>Exceso o Insuficiencia en la Actualización de la Hacienda Pública / Patrimonio</b>	<b>-</b>	<b>-</b>
			Resultado por Posición Monetaria	-	-
			Resultado por Tenencia de Activos no Monetarios	-	-
			<b>Total Hacienda Pública / Patrimonio</b>	<b>4,210,816,719</b>	<b>3,576,676,917</b>
			<b>Total del Pasivo y Hacienda Pública / Patrimonio</b>	<b>5,369,994,744</b>	<b>4,235,486,954</b>

Bajo protesta de decir verdad declaramos que los Estados Financieros y sus Notas son razonablemente correctos y responsabilidad del gestor.

REVISÓ

C.P. EUGENIA RUBIO CORTÉS  
DIRECTORA DE CONTABILIDAD

C.P. JOSÉ DE JESUS RAMOS ROSALES  
DIRECTOR DE PRESUPUESTOS

C.P.C. MARGARITA LETICIA ROBLEDO PEDROZA  
TESORERA GENERAL

Vo. Bo.

C.P. HERIBERTO VELAZCO OSORIO  
ENCARGADO DE LA COORDINACIÓN GENERAL  
DE ADMINISTRACIÓN



Universidad Autónoma del Estado de Morelos  
Estado de Cambios en la Situación Financiera  
Del 1 de enero al 31 de diciembre de 2016 y del 1 de enero al 31 de marzo de 2017  
(PESOS)



Concepto	Origen	Aplicación	Concepto	Origen	Aplicación
<b>ACTIVO</b>		<b>1,161,076,271</b>	<b>PASIVO</b>	<b>584,079,465</b>	<b>83,711,477</b>
<b>Activo Circulante</b>		<b>635,514,220</b>	<b>Pasivo Circulante</b>	<b>584,079,465</b>	<b>49,360,373</b>
Efectivo y Equivalentes	-	11,207,060	Cuentas por Pagar a Corto Plazo	-	48,368,262
Derechos a Recibir Efectivo o Equivalentes	-	624,307,160	Documentos por Pagar a Corto Plazo	472,686,000	-
Derechos a Recibir Bienes o Servicios	-	-	Porción a Corto Plazo de la Deuda Pública a Largo Plazo	25,763,328	-
Inventarios	-	-	Títulos y Valores a Corto Plazo	-	-
Almacenes	-	-	Pasivos Diferidos a Corto Plazo	-	992,111
Estimación por Pérdida o Deterioro de Activos Circulantes	-	-	Fdos. y Bienes de Terceros en Garantía y/o Admón. a C. P.	-	-
Otros Activos Circulantes	-	-	Provisiones a Corto Plazo	-	-
	-	-	Otros Pasivos a Corto Plazo	85,630,137	-
<b>Activo No Circulante</b>	<b>26,568,481</b>	<b>525,562,051</b>	<b>Pasivo No Circulante</b>	-	<b>34,351,104</b>
Inversiones Financieras a Largo Plazo	-	-	Cuentas por Pagar a Largo Plazo	-	-
Derechos a Recibir Efectivo o Equivalentes a Largo Plazo	-	-	Documentos por Pagar a Largo Plazo	-	-
Bienes Inmuebles, Infraestructura y Constr. en Proceso	-	525,482,560	Deuda Pública a Largo Plazo	-	34,351,104
Bienes Muebles	2,202,100	-	Pasivos Diferidos a Largo Plazo	-	-
Activos Intangibles	-	79,491	Fdos. y Bienes de Terceros en Garantía y/o Admón. a L. P.	-	-
Depreciación, Deterioro y Amort. Acumulada de Bienes	24,366,381	-	Provisiones a Largo Plazo	-	-
Activos Diferidos	-	-			
Est. por Pérdida o Deterioro de Activos no Circulantes	-	-	<b>HACIENDA PÚBLICA / PATRIMONIO</b>	<b>707,088,045</b>	<b>72,948,243</b>
Otros Activos no Circulantes	-	-	<b>Hacienda Pública / Patrimonio Contribuido</b>	<b>1,832,654</b>	<b>5,983,817</b>
			Aportaciones	1,832,654	-
			Donaciones de Capital	-	5,983,817
			Actualización de la Hacienda Pública / Patrimonio	-	-
			<b>Hacienda Pública / Patrimonio Generado</b>	<b>705,255,391</b>	<b>66,964,426</b>
			Resultados del Ejercicio (Ahorro / Desahorro)	199,650,674	-
			Resultados de Ejercicios Anteriores	-	66,964,426
			Revalúos	505,604,717	-
			Reservas	-	-
			Rectificaciones de Resultados de Ejercicios Anteriores	-	-
			<b>Exceso o Insuficiencia en la Actualización de la Hacienda Pública / Patrimonio</b>	-	-
			Resultado por Posición Monetaria	-	-
			Resultado por Tenencia de Activos no Monetarios	-	-

Bajo protesta de decir verdad declaramos que los Estados Financieros y sus Notas son razonablemente correctos y responsables de su elaboración.

C.P. EUGENIA RUBIO CORTÉS  
DIRECTORA DE CONTABILIDAD

REVISÓ

C.P. JOSÉ DE JESÚS RAMÍREZ BASALES  
DIRECTOR DE PRESUPUESTOS

C.P.C. MARGARITA Leticia ROBLEDO PEDROZA  
TESORERA GENERAL

Vo. Bo.

C.P. HERIBERTO VELAZCO OSORIO  
ENCARGADO DE LA COORDINACIÓN GENERAL  
DE ADMINISTRACIÓN



Universidad Autónoma del Estado de Morelos  
Estado Analítico del Activo  
Del 1 de enero al 31 de marzo de 2017  
(PESOS)



Concepto	Saldo Inicial 1	Cargos del Periodo 2	Abonos del Periodo 3	Saldo Final 4 = (1 + 2 - 3)	Variación del Periodo (4 - 1)
<b>ACTIVO</b>	<b>4,235,486,954</b>	<b>4,524,503,936</b>	<b>3,389,996,146</b>	<b>5,369,994,744</b>	<b>1,134,507,790</b>
<b>Activo Circulante</b>	<b>397,345,129</b>	<b>3,989,154,820</b>	<b>3,353,640,600</b>	<b>1,032,859,349</b>	<b>635,514,220</b>
Efectivo y Equivalentes	371,127,593	3,235,314,990	3,224,107,930	382,334,653	11,207,060
Derechos a Recibir Efectivo o Equivalentes	26,217,536	749,878,876	125,571,716	650,524,696	624,307,160
Derechos a Recibir Bienes o Servicios	-	-	-	-	-
Inventarios	-	-	-	-	-
Almacenes	-	3,960,954	3,960,954	-	-
Estimación por Pérdida o Deterioro de Activos Circulantes	-	-	-	-	-
Otros Activos Circulantes	-	-	-	-	-
<b>Activo No Circulante</b>	<b>3,838,141,825</b>	<b>535,349,116</b>	<b>36,355,546</b>	<b>4,337,135,395</b>	<b>498,993,570</b>
Inversiones Financieras a Largo Plazo	-	-	-	-	-
Derechos a Recibir Efectivo o Equivalentes a Largo Plazo	-	-	-	-	-
Bienes Inmuebles, Infraestructura y Constr. en Proceso	3,304,491,866	526,268,858	786,298	3,829,974,426	525,482,560
Bienes Muebles	660,929,630	4,262,625	6,464,725	658,727,530	(2,202,100)
Activos Intangibles	18,777,970	172,177	92,686	18,857,461	79,491
Depreciación, Deterioro y Amort. Acumulada de Bienes	(146,868,400)	-	24,366,381	(171,234,781)	(24,366,381)
Activos Diferidos	810,759	4,645,456	4,645,456	810,759	-
Est. por Pérdida o Deterioro de Activos no Circulantes	-	-	-	-	-
Otros Activos no Circulantes	-	-	-	-	-

Bajo protesta de decir verdad declaramos que los Estados Financieros y sus Notas son razonablemente correctos y responsabilidad del emisor.

REVISÓ

C.P. EUGENIA RUBIO CORTÉS  
DIRECTORA DE CONTABILIDAD

C.P. JOSÉ DE JESÚS RAMOS ROSALES  
DIRECTOR DE PRESUPUESTOS

Vo. Bo.

C.P.C. MARGARITA ELETICIA ROBLEDO PEDROZA  
TESORERA GENERAL

C.P. HERIBERTO VELAZCO OSORIO  
ENCARGADO DE LA COORDINACIÓN GENERAL  
DE ADMINISTRACIÓN



Universidad Autónoma del Estado de Morelos  
Informe Analítico de la Deuda Pública y Otros Pasivos - LDF  
Del 1 de enero al 31 de marzo de 2017  
(PESOS)



Denominación de la Deuda Pública y Otros Pasivos	Saldo al 31 de Diciembre de 2016	Disposiciones del Periodo	Amortizaciones del Periodo	Revaluaciones, Reclasificaciones y Otros Ajustes	Saldo Final del Periodo	Pago de Intereses del Periodo	Pago de Comisiones y demás costos asociados durante el Periodo
<b>Deuda Pública</b>	<b>300,381,482</b>	-	<b>8,587,776</b>	-	<b>291,793,706</b>	<b>6,547,078</b>	<b>37,210</b>
<i>Corto Plazo</i>	-	-	-	-	-	-	-
Instituciones de Crédito	-	-	-	-	-	-	-
Títulos y Valores	-	-	-	-	-	-	-
Arrendamientos Financieros	-	-	-	-	-	-	-
<i>Largo Plazo</i>	<b>300,381,482</b>	-	<b>8,587,776</b>	-	<b>291,793,706</b>	<b>6,547,078</b>	<b>37,210</b>
Instituciones de Crédito	300,381,482	-	8,587,776	-	291,793,706	6,547,078	37,210
Títulos y Valores	-	-	-	-	-	-	-
Arrendamientos Financieros	-	-	-	-	-	-	-
<b>Otros Pasivos</b>	<b>358,428,555</b>	-	-	-	<b>867,384,319</b>	-	-
<b>Total de la Deuda Pública y Otros Pasivos</b>	<b>658,810,037</b>	-	-	-	<b>1,159,178,025</b>	-	-
<i>Deuda Contingente (Informativo)</i>							
Deuda Contingente 1	-	-	-	-	-	-	-
Deuda Contingente 2	-	-	-	-	-	-	-
Deuda Contingente xx	-	-	-	-	-	-	-
<i>Valor de Instrumentos Bono Cupón Cero 2</i>							
Instrumento Bono Cupón Cero 1	-	-	-	-	-	-	-
Instrumento Bono Cupón Cero 2	-	-	-	-	-	-	-
Instrumento Bono Cupón Cero 3	-	-	-	-	-	-	-

1 Se refiere a cualquier Financiamiento sin fuente o garantía de pago definida, que sea asumida de manera solidaria o subsidiaria por las Entidades Federativas con sus Municipios, organismos descentralizados y empresas de participación estatal mayoritaria y fideicomisos, locales o municipales, y por los Municipios con sus respectivos organismos descentralizados y empresas de participación municipal mayoritaria.

2 Se refiere al valor del Bono Cupón Cero que respalda el pago de los créditos asociados al mismo (Activo).

Obligaciones a Corto Plazo	Monto Contratado	Plazo Pactado	Tasa de Interés	Comisiones y Costos Relacionados	Tasa Efectiva
<b>Obligaciones a Corto Plazo (Informativo)</b>					
<i>Crédito 1</i>	-	-	-	-	-
<i>Crédito 2</i>	-	-	-	-	-
<i>Crédito xx</i>	-	-	-	-	-

Bajo protesta de decir verdad declaramos que los Estados Financieros y sus Notas son razonablemente correctos y responsabilidad del emisor.

REVISÓ

C.P. EUGENIA RUBIO CORTÉS  
DIRECTORA DE CONTABILIDAD

C.P. JOSÉ DE JESÚS RAMOS ROSALES  
DIRECTOR DE PRESUPUESTOS

C.P.C. MARGARITA LETICIA ROBLEDO PEDROZA  
TESORERA GENERAL

Vo. Bo.

C.P. HERIBERTO VELAZCO OSORIO  
ENCARGADO DE LA COORDINACIÓN GENERAL  
DE ADMINISTRACIÓN



Universidad Autónoma del Estado de Morelos  
Informe Analítico de Obligaciones Diferentes de Financiamientos - LDF  
Del 1 de enero al 31 de marzo de 2017  
(PESOS)



Denominación de las Obligaciones Diferentes de Financiamiento	Fecha del Contrato	Fecha de inicio de operación del proyecto	Fecha de vencimiento	Monto de la inversión pactado	Plazo pactado	Monto promedio mensual del pago de la contraprestación	Monto promedio mensual del pago correspondiente al pago de inversión	Monto pagado de la inversión al 31 de marzo de 2017	Monto pagado de la inversión actualizado al 31 de marzo de 2017	Saldo pendiente por pagar de la inversión al 31 de marzo de 2017
<b>Asociaciones Público Privadas</b>										
APP 1										
APP 2										
APP 3										
APP xx										
<b>Otros Instrumentos</b>										
Otro Instrumentos 1										
Otro Instrumentos 2										
Otro Instrumentos 3										
Otro Instrumentos xx										
<b>Total de Obligaciones Diferentes de Financiamiento</b>										

Bajo protesta de decir verdad declaro que los Estados Financieros y sus Notas son razonablemente correctos y responsabilidad del emisor.

REVISÓ

C.P. EUGENIA RUBIO CORTÉS  
DIRECTORA DE CONTABILIDAD

C.P. JOSÉ DE JESÚS RAMOS ROSALES  
DIRECTOR DE PRESUPUESTOS

C.P. C. MARGARITA LETICIA ROBLEDO PEDROZA  
TESORERA GENERAL

Vo. Bo.

C.P. HERIBERTO VELAZCO OSORIO  
ENCARGADO DE LA COORDINACIÓN GENERAL DE ADMINISTRACIÓN



Universidad Autónoma del Estado de Morelos  
Estado de Variación en la Hacienda Pública  
Del 1 de enero al 31 de marzo de 2017  
(PESOS)



Concepto	Hacienda Pública/Patrimonio Contribuido	Hacienda Pública/Patrimonio Generado de Ejercicios Anteriores	Hacienda Pública/Patrimonio Generado del Ejercicio	Ajustes por Cambios de Valor	TOTAL
<b>Rectificaciones de Resultados de Ejercicios Anteriores</b>	-	(96,456,279)	-	-	(96,456,279)
<b>Patrimonio Neto Inicial Ajustado del Ejercicio</b>	1,346,986,985	-	-	-	1,346,986,985
Aportaciones	502,533,181	-	-	-	502,533,181
Donaciones de Capital	844,453,804	-	-	-	844,453,804
Actualización de la Hacienda Pública / Patrimonio	-	-	-	-	-
<b>Variaciones de la Hacienda Pública / Patrimonio Neto del Ejercicio</b>	-	2,393,110,637	(66,964,426)	-	2,326,146,211
Resultados del Ejercicio (Ahorro / Desahorro)	-	-	(66,964,426)	-	(66,964,426)
Resultados de Ejercicios Anteriores	-	43,638,189	-	-	43,638,189
Revaluos	-	2,349,472,448	-	-	2,349,472,448
Reservas	-	-	-	-	-
<b>Hacienda Pública / Patrimonio Neto Final del Ej. 2016</b>	1,346,986,985	2,296,654,358	(66,964,426)	-	3,576,676,917
<b>Cambios en la Hacienda Pública / Patrimonio Neto del Ejercicio</b>	(4,151,163)	-	-	-	(4,151,163)
Aportaciones	1,832,654	-	-	-	1,832,654
Donaciones de Capital	(5,983,817)	-	-	-	(5,983,817)
Actualización de la Hacienda Pública / Patrimonio	-	-	-	-	-
<b>Variaciones de la Hacienda Pública / Patrimonio Neto del Ejercicio</b>	-	438,640,291	132,686,248	-	571,326,539
Resultados del Ejercicio (Ahorro / Desahorro)	-	-	132,686,248	-	132,686,248
Resultados de Ejercicios Anteriores	-	(66,964,426)	-	-	(66,964,426)
Revaluos	-	505,604,717	-	-	505,604,717
Reservas	-	-	-	-	-
<b>Saldo Neto en la Hacienda Pública / Patrimonio 2017</b>	1,342,835,822	2,735,294,649	132,686,248	-	4,210,816,719

Bajo protesta de decir verdad declaramos que los Estados Financieros y sus Notas son razonablemente correctos y responsabilidad del emisor.

REVISÓ

C.P. EUGENIA RUBIO CORTÉS  
DIRECTORA DE CONTABILIDAD

C.P. JOSÉ DE JESÚS RAMÍREZ ROSALES  
DIRECTOR DE PRESUPUESTOS

Vo. Bo.

C.P.C. MARGARITA LETICIA ROBLEDO PEDROZA  
TESORERA GENERAL

C.P. HERIBERTO VELAZCO OSORIO  
ENCARGADO DE LA COORDINACIÓN GENERAL DE ADMINISTRACIÓN



Universidad Autónoma del Estado de Morelos  
Estado de Flujos de Efectivo  
Del 1 de enero al 31 de diciembre de 2016 y del 1 de enero al 31 de marzo de 2017  
(PESOS)



Concepto	2016	2017	Concepto	2016	2017
<b>Flujos de Efectivo de las Actividades de Gestión</b>			<b>Flujos de Efectivo de las Actividades de Inversión</b>		
<b>Origen</b>			<b>Origen</b>		
Impuestos	650,316,962	2,239,967,324	Bienes Inmuebles, Infraestructura y Construcciones en Proceso	1,092,321,989	2,746,290,253
Cuotas y Aportaciones de Seguridad Social	-	-	Bienes Muebles	2,202,100	-
Contribuciones de mejoras	-	-	Otros Orígenes de Inversión	1,090,119,889	2,746,290,253
Derechos	-	-	<b>Aplicación</b>		
Productos de Tipo Corriente	-	-	Bienes Inmuebles, Infraestructura y Construcciones en Proceso	1,205,213,401	2,868,681,316
Aprovechamientos de Tipo Corriente	32,596,042	170,049,132	Otras Aplicaciones de Inversión	525,482,560	2,512,540,485
Ingresos por Venta de Bienes y Servicios	-	-	Bienes Muebles	-	121,538,871
Ingresos no Comprendidos en las Fracciones de la Ley de Ingresos Causados en Ejercicios Fiscales Anteriores	-	-	Otras Aplicaciones de Inversión	679,730,841	234,601,960
Pendientes de Liquidación o Pago	-	-	<b>Flujos Netos de Efectivo por Act. de Inversión</b>		
Participaciones y Aportaciones	9,366,504	131,417,450	<b>Flujo de Efectivo de las Actividades de Financiamiento</b>		
Transf., Asignaciones y Subsidios y Otras Ayudas	599,754,611	1,792,952,033	<b>Origen</b>		
Otros Orígenes de Operación	8,599,805	145,548,709	Endeudamiento Neto	(8,587,776)	(34,351,104)
<b>Aplicación</b>			Interno	(8,587,776)	(34,351,104)
Servicios Personales	510,738,848	2,280,397,300	Externo	-	-
Materiales y Suministros	431,994,519	1,845,871,073	Otros Orígenes de Financiamiento	-	-
Servicios Generales	7,738,581	67,071,989	<b>Aplicación</b>		
Transf. Internas y Asignaciones al Sector Público	47,088,774	275,898,596	Servicios de la Deuda	6,891,866	26,534,450
Transferencias al resto del Sector Público	-	-	Interno	-	-
Subsidios y Subvenciones	-	-	Externo	-	-
Ayudas Sociales	-	-	Otras Aplicaciones de Financiamiento	6,891,866	26,534,450
Pensiones y Jubilaciones	-	-	<b>Flujos netos de Efectivo por Act. de Financiamiento</b>		
Transf. a Fideicomisos, Mandatos y Contratos Análogos	-	-	<b>Incremento/Disminución Neta en el Efectivo y Equivalentes al Efectivo</b>		
Transferencias a la Seguridad Social	-	-	Efectivo y Equivalente al Efectivo al Inicio del Ejercicio	371,127,593	594,834,186
Donativos	-	-	Efectivo y Equivalente al Efectivo al Final del Ejercicio	382,334,653	371,127,593
Transferencias al Exterior	-	-			
Participaciones	-	-			
Aportaciones	-	-			
Convenios	-	-			
Otras Aplicaciones de Operación	23,916,974	91,555,642			
<b>Flujos Netos de Efectivo por Act. de Gestión</b>	<b>139,578,114</b>	<b>(40,429,976)</b>			

Bajo protesta de decir verdad declaramos que los Estados Financieros y sus Notas son razonablemente correctos y responsabilidad del emisor.

REVISÓ

C. P. EUGENIA RUBIO CORTÉS  
DIRECTORA DE CONTABILIDAD

C. P. JOSÉ DE JESÚS RAMOS ROSALES  
DIRECTOR DE PRESUPUESTOS

C. P. C. MARGARITA LECITIA ROBLEDO PEDROZA  
TESORERA GENERAL

Vo. Bo.

C. P. HERIBERTO VELAZCO OSORIO  
ENCARGADO DE LA COORDINACIÓN GENERAL DE ADMINISTRACIÓN



## INFORME DE PASIVOS CONTINGENTES

### 1. FONDO DE CONTINGENCIAS.

Representa el saldo del Fondo de Contingencias para accidentes, casos fortuitos y de fuerza mayor, que pudieran sufrir alumnos, docentes y trabajadores de esta máxima casa de estudios, esta partida fue autorizada por el Consejo Universitario en su sesión ordinaria de fecha 11 de diciembre de 2015. Con un porcentaje del 0.10% del presupuesto autorizado. Que para este ejercicio resulta en \$3'093,926.00 (tres millones noventa y tres mil novecientos veintiséis pesos 00/100 M.N.)

### 2. PLAN DE PENSIONES NIF D3.

A fin de dar cumplimiento a diversas disposiciones relacionadas con el plan de pensiones y/o prestaciones contingentes, disposiciones que establece la Ley General de Contabilidad Gubernamental, la Secretaria de Educación Pública, el Consejo Mexicano para la Investigación y Desarrollo de Normas de Información Financiera, A.C. (NIF D3), así como la Unidad de Contabilidad Gubernamental (NEIFGSP 008), se realizó la Valuación Actuarial de las Obligaciones por el régimen de Seguridad Social del personal en la cual se observó la NIF D3, cuyo reporte de fecha 21 de marzo de 2017 concluye, que la institución deberá registrar en sus Estados Financieros, el importe de \$9,613'372,685 (Nueve mil seiscientos trece millones trescientos setenta y dos mil seiscientos ochenta y cinco pesos 00/100 M.N.). Dicha valuación, la elaboró Valuaciones Actuariales del Norte. S.C.





Ahora bien, ante la disposición de la NIF D3 de reconocer en la información financiera el pasivo por beneficios a los empleados, la NEIFGSSP 008 dispone que el registro de estos pasivos es de aplicación obligatoria siempre y cuando no implique la determinación de un resultado del ejercicio de naturaleza desfavorable; por lo tanto, la obligatoriedad de su revelación y el reconocimiento contable de los beneficios de los empleados, se determina de la siguiente manera: Provisión Contable: \$9,720'016,981 (nueve mil setecientos veinte millones dieciséis mil novecientos ochenta y un pesos 00/100 M.N), Activo del Plan: \$106'644,296 (ciento seis millones seiscientos cuarenta y cuatro mil doscientos noventa y seis 00/100 M.N) y un pasivo neto proyectado de \$9,613'372,685 (nueve mil seiscientos trece millones trescientos setenta y dos mil seiscientos ochenta y cinco pesos 00/100 M.N)

### 3. JUICIOS LABORALES.

Se integra por el monto estimado, que representaría una resolución desfavorable en todos los juicios de carácter laboral vigentes, se presupuestó un monto de \$15'189,000.00 (quince millones ciento ochenta y nueve mil pesos 00/100 M.N.)

### 4. NOTA GENERAL.

Las cifras reportadas en estas cuentas son de carácter informativo, en el control presupuestal es donde cada partida específica tiene su monto autorizado, comprometido, devengado, ejercido y pagado. Para modificar las cifras se requiere una solicitud del área usuaria, el análisis y autorización de la Coordinación General de Administración.

**NOTAS A LOS ESTADOS FINANCIEROS  
(Pesos)**

**a) NOTAS DE DESGLOSE**

**I) NOTAS AL ESTADO DE SITUACIÓN FINANCIERA**

**Activo**

**Efectivo y Equivalentes \$ 382'334,653**

**1. BANCOS / TESORERÍA**

Representan los montos de recursos etiquetados que recibe la Universidad para aplicarse a proyectos y obras con fondos provenientes de organismos de apoyo externo, como son: CONACYT, Fondo de Aplicaciones Múltiples (FAM), el Programa de Mejoramiento de Profesorado (PROMEP), entre otros, así como también, los montos de las cuentas bancarias de Escuelas y Facultades (bancos no presupuestales).

**TOTAL \$ 83'732,399**

**2. INVERSIONES TEMPORALES**

Esta cuenta corresponde a los recursos presupuestales invertidos en valores de renta fija y su control permite realizar movimientos en forma directa, sólo a través de las respectivas cuentas de cheques, también considera, el fideicomiso fondo de jubilaciones y pensiones, inversiones en fideicomiso no presupuestales, inversiones en valores no presupuestales y la inversión en pagaré liquidable al vencimiento con Banco Interacciones por 75 millones de pesos.

**TOTAL \$ 298'602,254**



**Derechos a recibir Efectivo o Equivalentes \$ 650'524,696**

**3. CUENTAS POR COBRAR**

La integración de las cuentas por cobrar se refiere a:

Funcionarios y empleados

Financiamiento comercial

Variaciones en la nómina

Otras cuentas por cobrar

**TOTAL \$ 4'866,325**

**4. DEUDORES DIVERSOS POR COBRAR A CORTO PLAZO**

Su saldo representa los adeudos por:

Fondos revolventes

Gastos por comprobar

Otros deudores

**TOTAL \$ 169'204,324**

**5. CONTRIBUCIONES POR RECUPERAR A CORTO PLAZO**

Representa el subsidio al empleo pagado a los empleados, así como el impuesto al valor agregado (IVA) pagado por las operaciones por los que la universidad retiene dicho impuesto.

**TOTAL \$ 2'719,271**

**6. PRÉSTAMOS OTORGADOS A CORTO PLAZO**

Su saldo representa el importe de los préstamos otorgados a los trabajadores por los conceptos de:

Préstamos personales (funcionarios y empleados)

Préstamos para créditos de zapatos o llantas

**TOTAL \$ 1'048,776**



### 7. OTROS DERECHOS A RECIBIR EFECTIVO O EQUIVALENTES


Se integra por aquellos conceptos que conforman el déficit al cierre del ejercicio 2016, mismos que oportunamente se gestionaron ante la SEP y sin embargo; a la fecha, nuestras autoridades federales no han radicado el recurso. Por lo tanto, para efectos informativos y de control, se reflejan en estas cuentas de orden del Estado de Situación Financiera; conforme se reciba el recurso, se realizarán las afectaciones contables y presupuestales respectivas.

**TOTAL \$472'686,000**

CUENTA ACTIVO	SUBCUENTA	DESCRIPCIÓN	SALDO
1.1.2.9	1.1.2.9-20-01-00001	SERVICIOS PERSONALES	338'138,000
1.1.2.9	1.1.2.9-20-01-00002	PROVEEDORES	36'163,000
1.1.2.9	1.1.2.9-20-01-00003	RETENCIONES Y CONTRIBUCIONES	83'665,000
1.1.2.9	1.1.2.9-20-01-00004	OTROS PASIVOS	14'720,000
<b>SUMA:</b>			<b>472'686,000</b>

CUENTA PASIVO	SUBCUENTA	DESCRIPCIÓN	SALDO
2.1.2.9	2.1.2.9-20-01-00001	SERVICIOS PERSONALES	338'138,000
2.1.2.9	2.1.2.9-20-01-00001	PROVEEDORES	36'163,000
2.1.2.9	2.1.2.9-20-01-00001	RETENCIONES Y CONTRIBUCIONES	83'665,000
2.1.2.9	2.1.2.9-20-01-00001	OTROS PASIVOS	14'720,000

**SUMA: 472'686,000**




**Bienes Inmuebles, Infraestructura y Construcciones en Proceso**  
**\$ 3,829'974,426**

**8. TERRENOS**

Su monto representa el valor de los terrenos que son propiedad de la UAEM. En el ejercicio de 2016, en apego a la normatividad en la materia, se realizó la valuación de los bienes inmuebles y mediante dictámenes de una empresa especializada, se actualizaron las cifras de estos bienes. Los más representativos son:

Terreno Ciudad Universitaria	\$ 1,316'385,896
Terreno Los Belenes	\$ 168'374,602
Terreno Preparatoria diurna 1, Cuernavaca	\$ 87'048,335
Terreno Ejido "El Jicarero" Jojutla	\$ 43'020,435
Otros	\$ 424'888,306
<b>TOTAL</b>	<b>\$2,039'717,574</b>

**9. EDIFICIOS NO HABITACIONALES**

Su importe representa el valor de los edificios que son propiedad de la UAEM. En el ejercicio de 2016 en apego a la normatividad en la materia, se realizó la valuación de los bienes inmuebles y mediante dictámenes de una empresa especializada, se actualizaron las cifras de estos bienes. Los más representativos son:

Edificio del CIBYC	\$ 76'991,253
Torre de laboratorios campus Chamilpa.	\$ 61'477,991
Edificio Chulavista	\$ 49'715,643
Edificio principal No. 1 Chamilpa	\$ 47'722,504
Otros	\$1,337'727,186
<b>TOTAL</b>	<b>\$1,573'634,577</b>

*Ruf* *OX*

*W*  
*[Signature]*

## 10. CONSTRUCCIONES EN PROCESO EN BIENES PROPIOS

Es el valor de las construcciones que se encuentran en proceso, al elaborarse su acta de entrega-recepción, su saldo se transfiere a los Edificios no Habitacionales, los más representativos son:

Obra Edificio F.C.Q.e I.	\$101'931,513
Claustro Miacatlán	\$ 19'854,665
Rehabilitación Biblioteca Miguel Salinas	\$20'101,603
Otros	<u>\$74'734,495</u>
<b>TOTAL</b>	<b>\$216'622,276</b>

**Bienes Muebles \$ 658'727,530**

## 11. MOBILIARIO Y EQUIPO DE ADMINISTRACIÓN

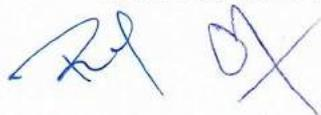
Representa el monto de toda clase de mobiliario y equipo de administración, bienes informáticos y equipo de cómputo, así como también las refacciones mayores correspondientes a este concepto.

**TOTAL \$ 242'719,003**

## 12. MOBILIARIO Y EQUIPO EDUCACIONAL Y RECREATIVO

Representa el monto de equipos educacionales y recreativos. Incluye refacciones y accesorios mayores correspondientes a estos activos.

**TOTAL \$ 39'499,146**



13. EQUIPO E INSTRUMENTAL MÉDICO Y DE LABORATORIO

Representa el monto de equipo e instrumental médico y de laboratorio requerido para proporcionar los servicios médicos, hospitalarios y demás actividades de salud e investigación científica y técnica. Incluye refacciones y accesorios mayores correspondientes a estos activos.

**TOTAL \$ 276'901,334**

14. EQUIPO DE TRANSPORTE

Representa el monto de toda clase de equipo de transporte terrestre. Incluye refacciones y accesorios mayores correspondientes a estos activos.

**TOTAL \$ 24'338,905**

15. MAQUINARIA, OTROS EQUIPOS Y HERRAMIENTA

Representa el monto de toda clase de maquinaria y equipo no comprendidas en las cuentas anteriores. Incluye refacciones y accesorios mayores correspondientes a estos activos.

**TOTAL \$ 72'828,171**

16. COLECCIONES, OBRAS DE ARTE Y OBJETOS VARIOS

Representa el monto de bienes artísticos, obras de arte, objetos valiosos y otros elementos coleccionables.

**TOTAL \$ 2'440,971**





**Activos Intangibles \$ 18'857,461**

**17. SOFTWARE**

Representa el monto del software adquirido, para el desarrollo de las funciones de la Universidad.

**TOTAL \$ 11'735,240**

**18. PATENTES, MARCAS Y DERECHOS**

Representa el monto de patentes, marcas y derechos, propiedad de la Universidad.

**TOTAL \$ 33,961**

**19. LICENCIAS**

Representa el monto de las licencias de software adquiridas, para el desarrollo de las funciones de la Universidad.

**TOTAL \$ 7'088,260**

**Depreciación, Deterioro y Amortización Acumulada de Bienes e Intangibles \$171'234,781**

**20. DEPRECIACIÓN ACUMULADA DE BIENES MUEBLES**

Representa el monto de las depreciaciones de bienes e Intangibles, de acuerdo a los lineamientos emitidos por el CONAC.

**TOTAL \$ 171'234,781**

**Activos Diferidos \$ 810,759**

**21. OTROS ACTIVOS DIFERIDOS**

Representa el monto de los vales en custodia que no han sido cobrados por los empleados de la Universidad, entre otros.

**TOTAL \$ 810,759**



**Pasivo**

**Cuentas por Pagar a Corto Plazo \$ 178'606,704**

**22. SERVICIOS PERSONALES POR PAGAR A CORTO PLAZO**

Representa las remuneraciones no cobradas por parte del personal de carácter permanente o transitorio, al servicio de la Universidad, que se deberán pagar en un plazo menor o igual a doce meses.

**TOTAL \$ 59'237,454**

**23. PROVEEDORES POR PAGAR A CORTO PLAZO**

Representa los adeudos con proveedores derivados de operaciones de la UAEM, con vencimiento menor o igual a doce meses.

**TOTAL \$ 23'536,477**

**24. CONTRATISTAS POR OBRAS PUBLICAS POR PAGAR A CORTO PLAZO**

Representa los adeudos derivados con contratistas por obras públicas realizadas.

**TOTAL \$ 392,466**

**25. RETENCIONES Y CONTRIBUCIONES POR PAGAR A CORTO PLAZO**



Representa el monto de las retenciones efectuadas a contratistas y a proveedores de bienes y servicios, las retenciones sobre las remuneraciones realizadas al personal, así como las contribuciones por pagar, entre otras.

**TOTAL \$ 95'428,899**

**26. OTRAS CUENTAS POR PAGAR A CORTO PLAZO**

Representa el monto de los adeudos de la Universidad, que deberá pagar en un plazo menor o igual a doce meses, no incluidas en las cuentas anteriores. (Aguinaldos, Vales por pagar, entre otros).

**TOTAL \$ 11'408**



**Documentos por Pagar a Corto Plazo \$ 472'686,000**

**27. DOCUMENTOS POR PAGAR A CORTO PLAZO**


Se integra por aquellos conceptos que conforman el déficit al cierre del ejercicio 2016, mismos que oportunamente se gestionaron ante la SEP y sin embargo; a la fecha, nuestras autoridades federales no han radicado el recurso. Por lo tanto, para efectos informativos y de control, se reflejan en estas cuentas de orden del Estado de Situación Financiera; conforme se reciba el recurso, se realizarán las afectaciones contables y presupuestales respectivas.

**TOTAL \$ 472'686,000**

CUENTA ACTIVO	SUBCUENTA	DESCRIPCIÓN	SALDO
1.1.2.9	1.1.2.9-20-01-00001	SERVICIOS PERSONALES	338'138,000
1.1.2.9	1.1.2.9-20-01-00002	PROVEEDORES	36'163,000
1.1.2.9	1.1.2.9-20-01-00003	RETENCIONES Y CONTRIBUCIONES	83'665,000
1.1.2.9	1.1.2.9-20-01-00004	OTROS PASIVOS	14'720,000
<b>SUMA:</b>			<b>472'686,000</b>

CUENTA PASIVO	SUBCUENTA	DESCRIPCIÓN	SALDO
2.1.2.9	2.1.2.9-20-01-00001	SERVICIOS PERSONALES	338'138,000
2.1.2.9	2.1.2.9-20-01-00001	PROVEEDORES	36'163,000
2.1.2.9	2.1.2.9-20-01-00001	RETENCIONES Y CONTRIBUCIONES	83'665,000
2.1.2.9	2.1.2.9-20-01-00001	OTROS PASIVOS	14'720,000

**SUMA: 472'686,000**





**Porción a Corto Plazo de la Deuda Pública Interna \$ 25'763,328**

**28. BANCO INTERACCIONES S.A. INSTITUCIÓN DE BANCA**

Representa el importe a pagar dentro del ejercicio que termina al 31 de diciembre, del crédito contratado con Banco Interacciones S.A.; el resto se refleja como deuda a largo plazo.

**TOTAL \$25'763,328**

**Pasivos Diferidos a Corto Plazo \$ 8'451,654**

**29. OTROS PASIVOS DIFERIDOS A CORTO PLAZO**

Representa el importe a devolver a los sindicatos por concepto de retenciones, por cuotas sindicales, por aportaciones al fondo de ahorro, por cobros de préstamos de los sindicatos a personal de la Universidad.

**TOTAL \$ 8'451,654**

**Fondos y Bienes de Terceros en Garantía y/o en Administración a Corto Plazo \$83,269**

**30. FONDOS EN GARANTÍA A CORTO PLAZO**

Representa los fondos en garantía del cumplimiento de obligaciones contractuales o legales que, eventualmente, se tendrán que devolver a su titular en un plazo menor o igual a doce meses.

**TOTAL \$ 83,269**

**Otros Pasivos a Corto Plazo \$ 207'556,692**

**31. INGRESOS POR CLASIFICAR**

Su saldo representa el importe de la facturación realizada, que se encuentra pendiente de cobrarse, y registro de operaciones con el CONACyT

**TOTAL \$ 185'157,605**

**32. OTROS PASIVOS CIRCULANTES**

Representa los adeudos de la Universidad con terceros, no incluidos en las cuentas anteriores,

**TOTAL \$ 22'399,087**

**Pasivo No Circulante \$ 266'030,378**

**33. PRESTAMOS DE LA DEUDA INTERNA A PAGAR A LARGO PLAZO**

En este monto está incluido el préstamo de Banco Interacciones a pagar a largo plazo, dicho préstamo tiene un saldo insoluto total a la fecha de \$291'793,706.00 (Doscientos noventa y un millones setecientos noventa y tres mil setecientos seis pesos 00/100 M.N.).

**TOTAL \$266'030,378**

**Hacienda Pública/Patrimonio**

**Hacienda Pública/Patrimonio Contribuido \$ 1'342, 835,822**

**34. APORTACIONES**

Se integra por los montos de las aportaciones por convenios y diferentes fondos o programas que se tienen con terceros.

**TOTAL \$ 504'365,835**

**35. DONACIONES DE CAPITAL**

Se incluyen las donaciones recibidas. Se integra principalmente por donativos derivados de operaciones con el CONACYT.

**TOTAL \$ 838'469,987**



**Hacienda Pública/Patrimonio Generado \$ 2'867, 980,897**

**36. RESULTADO DEL EJERCICIO (AHORRO/DESAHORRO)**

Refleja el resultado de ahorro o desahorro derivado de las operaciones señaladas en el Estado de Actividades.

**TOTAL \$ 132'686,248**

**37. RESULTADOS DE EJERCICIOS ANTERIORES**

Refleja los resultados de ahorro y/o desahorro derivado de las operaciones de ingresos y egresos, de ejercicios anteriores al actual.


**TOTAL \$(23'326,237)**

**38. REVALÚOS**

Refleja el reconocimiento de las diferencias, tanto de existencias como de valores, que se obtuvieron como resultado de la conciliación física-contable de los bienes inmuebles. El más reciente se realizó en 2016.

**TOTAL \$2'855, 077,165**

El registro de la cuenta de revaluós, se realiza con fundamento en el "Acuerdo por el que se emiten las reglas específicas del registro y valoración del patrimonio" publicado el 13 de diciembre de 2011 y modificado el 22 de diciembre de 2014, que señala:



*“9. Diferencias obtenidas de la conciliación física-contable y de la baja de bienes.*

*Las diferencias posteriores de valores, que se obtengan como resultado de la conciliación física-contable de los bienes muebles, inmuebles e intangibles de los entes públicos, se reconocerán afectando las cuentas correspondientes al rubro 3.2.3 Revalúos y a la cuenta del grupo Activo No Circulante correspondiente.*

Es importante hacer notar que, para la determinación inicial de diferencias, se contrató a una empresa valuadora que realizó la inspección física de todos los bienes inmuebles, emitiendo el dictamen de valuación respectivo por cada bien. Por lo que, con base en dicha información, en el mes de enero de 2017 se reconocen estas cifras en la información financiera, aumentando y/o disminuyendo el valor contable de los bienes inmuebles por un monto neto de \$2,315´096,219 (Dos mil trescientos quince millones noventa y seis mil doscientos diecinueve pesos 00/100 M.N.)

### 39. RECTIFICACIÓN DE RESULTADOS DE EJERCICIOS ANTERIORES

Representan la afectación por las partidas materiales de acuerdo con los lineamientos que emite el CONAC.

**TOTAL (\$ 96´456,279)**

En apego a la normatividad emitida por el Consejo Nacional de Armonización Contable, para su elaboración se consideraron los siguientes criterios:

- *“La estructura de este estado contable se presenta de acuerdo con un formato y un criterio estándar, apta para realizar un análisis comparativo de la información en uno o más períodos del mismo ente, con el objeto de mostrar los cambios ocurridos en la posición financiera del mismo y facilitar su análisis, apoyando la toma de decisiones y las funciones de fiscalización” (Manual de Contabilidad Gubernamental).*

Ref OX

u  
J

**II) NOTAS AL ESTADO DE ACTIVIDADES**

**INGRESOS Y OTROS BENEFICIOS**

**Ingresos de la Gestión \$ 32'596,042**

**Ingresos por venta de Bienes y Servicios**

**1. INGRESOS POR VENTA DE BIENES Y SERVICIOS DE ORGANISMOS DESCENTRALIZADOS**

Su saldo representa el importe cobrado por servicios académicos, (cuotas, expedición de certificados, títulos entre otros), ingresos autogenerados de las escuelas y facultades, así como los ingresos por actividades académicas como son cuotas por clínicas, análisis clínicos, entre otros.

**TOTAL \$ 32'596,042**

**Participaciones, Aportaciones y Transferencias \$ 609'121,115**

**Participaciones y Aportaciones**

**2. CONVENIOS**

Importe de los ingresos recibidos por convenios como son PROFOCIE, PRODEP, incremento a la matrícula, CUPIA, entre otros, para el desarrollo de actividades prioritarias de interés general a través de la Universidad. Incluye conceptos "etiquetados" por \$ 3'416,641.00 (Tres millones cuatrocientos catorce mil ochocientos cincuenta y nueve pesos 00/100 M.N.)

**TOTAL \$ 9'366,504**



u,



## Transferencias, Asignaciones, Subsidios y Otras ayudas

### 3. SUBSIDIOS Y SUBVENCIONES

Importe de los subsidios recibidos del Gobierno Federal y Estatal para el desarrollo de actividades prioritarias de interés general de la Universidad Autónoma del Estado de Morelos.

**TOTAL \$ 599'754,611**

**Otros Ingresos y Beneficios \$ 8'599,805**

### Ingresos Financieros

### 4. INTERESES GANADOS DE VALORES, CRÉDITOS, BONOS Y OTROS

Importe de los ingresos obtenidos por concepto de intereses ganados de las diferentes cuentas bancarias, así como de las inversiones a corto plazo.

**TOTAL \$ 3'579,126**

### Otros ingresos y Beneficios Varios

### 5. OTROS INGRESOS Y BENEFICIOS VARIOS

Comprende el importe de los ingresos y beneficios varios, que se derivan de transacciones y eventos esporádicos, que no son propios del objeto principal de la UAEM, y que no están incluidos en los rubros anteriores.

**TOTAL \$ 5'020,679**



**GASTOS Y OTRAS PÉRDIDAS**

**Gasto de Funcionamiento \$ 486,821,874**

**Servicios Personales \$ 431'994,519**

**6. REMUNERACIONES AL PERSONAL DE CARÁCTER PERMANENTE/  
REMUNERACIONES AL PERSONAL DE CARÁCTER TRANSITORIO**

Agrupar las remuneraciones del personal al servicio de la Universidad, tales como: sueldos, salarios.

**TOTAL \$ 149'178,267**

**7. REMUNERACIONES ADICIONALES Y ESPECIALES**

Importe del gasto por las percepciones adicionales y especiales, así como las gratificaciones que se otorgan tanto al personal de carácter permanente como eventual.

**TOTAL \$ 62'323,418**

**8. SEGURIDAD SOCIAL**


Importe del gasto por la parte que corresponde a la Universidad, por concepto de prestaciones de seguridad social y primas de seguros, en beneficio del personal a su servicio, tanto de carácter permanente como eventual.

**TOTAL \$ 58'657,868**

**9. OTRAS PRESTACIONES SOCIALES Y ECONÓMICAS**

Importe del gasto por otras prestaciones sociales y económicas, a favor del personal, de acuerdo con las disposiciones legales vigentes y/o acuerdos contractuales respectivos.

**TOTAL \$ 133'017,003**



#### 10. PAGO DE ESTÍMULOS A SERVIDORES PÚBLICOS

Importe del gasto por estímulos económicos a los servidores públicos de mando, enlace y operativos de la Universidad, que establecen las disposiciones aplicables, derivados del desempeño de sus funciones, así como el pago por beca al desempeño académico y reconocimiento al mérito.

**TOTAL \$ 28'817,963**

#### **Materiales y Suministros \$ 7'738,581**

#### 11. MATERIALES DE ADMINISTRACIÓN, EMISIÓN DE DOCUMENTOS Y ARTÍCULOS OFICIALES.

Su saldo representa los egresos por la compra de materiales, emisión de documentos, artículos oficiales que son necesarios para el funcionamiento de la institución.

**TOTAL \$ 2'925,738**

#### 12. ALIMENTOS Y UTENSILIOS

Su importe representa los egresos por compra de alimentos, para atender eventos que son de utilidad para las diversas áreas de la Institución.

**TOTAL \$ 1'444,075**

#### 13. MATERIALES Y ARTÍCULOS DE CONSTRUCCIÓN Y DE REPARACIÓN

Su importe representa las erogaciones por compra de artículos de construcción y reparación necesarios para el mantenimiento de las instalaciones.

**TOTAL \$ 1'033,160**



14. PRODUCTOS QUÍMICOS, FARMACÉUTICOS Y DE LABORATORIO

Su saldo representa el importe erogado por la compra de productos químicos, farmacéuticos y de laboratorios que son necesarios para el funcionamiento de la Universidad.

**TOTAL \$ 840'846**

15. COMBUSTIBLES, LUBRICANTES Y ADITIVOS

Su importe representa el monto erogado por la compra de combustibles, lubricantes y aditivos, que son necesarios para atender las comisiones oficiales, por parte de personal de la Universidad.

**TOTAL \$ 1'088,364**

16. VESTUARIOS, BLANCOS, PRENDAS DE PROTECCIÓN Y ARTÍCULOS DEPORTIVOS

Su saldo representa el monto erogado por la adquisición de vestuarios, blancos, prendas de protección civil y artículos deportivos, que son necesarios para atender los diversos eventos para representar a la Universidad, así como prendas de protección, necesarias para realizar actividades de mantenimiento.

**TOTAL \$ 136,051**

17. HERRAMIENTAS, REFACCIONES Y ACCESORIOS MENORES

Su saldo representa el monto erogado por la adquisición de herramientas, necesarias para el mantenimiento de las áreas e instalaciones.

**TOTAL \$ 270,347**



u.

**Servicios Generales \$ 47'088,774**

**18. SERVICIOS BÁSICOS**

Es el importe erogado por los servicios básicos como son: pago de energía eléctrica, agua potable, telefonía, servicios de telecomunicaciones y satélites, servicios de acceso a internet, que son necesarios para el funcionamiento de la universidad.

**TOTAL \$ 8'176,073**

**19. SERVICIOS DE ARRENDAMIENTO**

Su saldo representa los egresos por arrendamiento de edificios, mobiliario, renta de automóviles, entre otros.

**TOTAL \$ 7'421,393**

**20. SERVICIOS PROFESIONALES, CIENTÍFICOS Y TÉCNICOS Y OTROS SERVICIOS.**


Su importe representa el monto de egresos por servicios de honorarios profesionales, servicios de asesoría, servicios de capacitación, pago de becas por diferentes conceptos, servicios de fotocopiado o impresión, servicios de vigilancia, entre otros.

**TOTAL \$ 18'504,645**

**21. SERVICIOS FINANCIEROS, BANCARIOS Y COMERCIALES**

Es el importe erogado por los servicios bancarios, honorarios fiduciarios, fianzas, seguro de activos fijos, fletes, acarreos y maniobras, entre otros.

**TOTAL \$ 6'575,468**



22. SERVICIOS DE INSTALACIÓN, REPARACIÓN, MANTENIMIENTO Y CONSERVACIÓN

Su importe representa las erogaciones por los servicios de mantenimiento al mobiliario y equipo, así como las reparaciones, los servicios de lavandería e higiene, entre otros.

**TOTAL \$ 2'331,360**

23. SERVICIOS DE COMUNICACIÓN SOCIAL Y PUBLICIDAD

Importe erogado por los servicios de publicidad, revelado de fotografías, entre otros.

**TOTAL \$262,110**

24. SERVICIO DE TRASLADO Y VIÁTICOS

Su saldo representa los egresos por los pasajes aéreos, viáticos en el país y en el extranjero, y los gastos que deriven de ello, para asistir a eventos representando a la institución.

**TOTAL \$ 729,718**

25. SERVICIOS OFICIALES

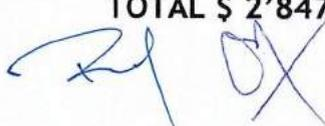
Su saldo representa las erogaciones por eventos deportivos y culturales, así como los gastos por atención a visitantes, entre otros.

**TOTAL \$ 240'916**

26. OTROS SERVICIOS GENERALES

Su saldo representa los gastos efectuados por conceptos no relacionados dentro de los rubros anteriores y que se consideran Servicios Generales.

**TOTAL \$ 2'847,091**



**Intereses, Comisiones y Otros Gastos de la Deuda Pública \$ 6'891,866**

**Intereses de la Deuda Pública**

**27. INTERESES**

Su saldo representa el monto de los intereses pagados, del crédito con el Banco Interacciones S. A.

**TOTAL \$ 6'547,078**

**28. COMISIONES DE LA DEUDA PÚBLICA INTERNA**

Su saldo representa el importe de las comisiones del crédito con el Banco Interacciones S.A.

**TOTAL \$ 37'210**

**29. COSTO POR COBERTURAS**

Su saldo representa el importe del costo por coberturas del crédito con el Banco Interacciones S.A.

**TOTAL \$ 307'578**


**Otros Gastos y Pérdidas Extraordinarias \$ 23'916,974**

**Estimaciones, Depreciaciones, Deterioros, Obsolescencia y Amortizaciones**

**30. DEPRECIACIÓN DE BIENES MUEBLES**

Su saldo representa el importe de las depreciaciones de los bienes adquiridos.

**TOTAL \$ 23'916,974**



En apego a la normatividad emitida por el Consejo Nacional de Armonización Contable, para su elaboración se consideraron los siguientes criterios:

- *“Su estructura presenta información correspondiente al período actual y al inmediato anterior con el objetivo de mostrar las variaciones en los saldos de las cuentas que integran la estructura del mismo y facilitar su análisis”.*
- *“La información que muestra este estado contable está estrechamente vinculada con los Ingresos y Gastos en el momento contable del devengado” (Manual de Contabilidad Gubernamental).*

### III) NOTAS AL ESTADO DE CAMBIOS EN LA SITUACIÓN FINANCIERA

En apego a la normatividad emitida por el Consejo Nacional de Armonización Contable, para su elaboración se consideraron los siguientes criterios:

- *“Origen: Muestra la variación negativa de los rubros de activo y la variación positiva de los rubros de pasivo y patrimonio por la obtención o disposición de los recursos y obligaciones durante el ejercicio, del período actual (20XN) respecto al período anterior (20XN-1).*
- *Aplicación: Muestra la variación positiva de los rubros de activo y la variación negativa de los rubros de pasivo y patrimonio por la obtención o disposición de los recursos y obligaciones durante el ejercicio, del período actual (20XN) respecto al período anterior (20XN-1).” (Manual de Contabilidad Gubernamental).*

Ref. OX

u  
f



#### IV) NOTAS AL ESTADO ANALÍTICO DEL ACTIVO

En apego a la normatividad emitida por el Consejo Nacional de Armonización Contable, para su elaboración se consideraron los siguientes criterios:

- *“Su finalidad es mostrar el comportamiento de los fondos, valores, derechos y bienes debidamente identificados y cuantificados en términos monetarios, que dispone el ente público para realizar sus actividades, entre el inicio y el fin del período.*
- *Suministrar información de los movimientos de los activos controlados por el ente público durante un período determinado.”* (Manual de Contabilidad Gubernamental).

#### V) NOTAS AL ESTADO DE VARIACIÓN EN LA HACIENDA PÚBLICA

En apego a la normatividad emitida por el Consejo Nacional de Armonización Contable, para su elaboración se consideraron los siguientes criterios:

- *“Su finalidad es mostrar los cambios que sufrieron los distintos elementos que componen la Hacienda Pública de un ente público, entre el inicio y el final del período, así como explicar y analizar cada una de ellas. De su análisis se pueden detectar las situaciones negativas y positivas acontecidas durante el ejercicio que pueden servir de base para tomar decisiones correctivas, o para aprovechar oportunidades y fortalezas detectadas del comportamiento de la Hacienda Pública.*
- *Para elaborarlo se utiliza el Estado de Actividades y el Estado de Situación Financiera, con corte en dos fechas, de modo que se puede determinar la respectiva variación. Este Estado debe abarcar las variaciones entre las fechas de inicio y cierre del período, aunque para efectos de análisis puede trabajarse con un lapso mayor.”* (Manual de Contabilidad Gubernamental).

*Ref* *OX*

*u*

Con base en lo anterior, las cifras del Estado de Variación en la Hacienda Pública, se integran como sigue:

**Rectificaciones de Resultados de Ejercicios Anteriores.** - Se integra por la cifra que se refleja en la cuenta del mismo nombre del Estado de Situación Financiera, se coloca en la columna Hacienda Pública/Patrimonio Generado del Ejercicio. Se considera un apartado independiente. Y debe ser la cifra del periodo "N".

**Patrimonio Neto Inicial Ajustado del Ejercicio.** - Se integra por la suma de los conceptos de Aportaciones, Donaciones de Capital y de Actualización de la Hacienda Pública. Invariablemente se debe registrar en la columna Hacienda Pública/Patrimonio Contribuido. Las cifras de estos conceptos se toman del periodo anterior (N-1) que sirve de comparativo en el Estado de Situación, no son las variaciones, sí los montos totales.

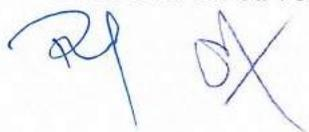
**Variaciones de la Hacienda Pública/Patrimonio Neto del Ejercicio.** - Se integra por los conceptos de Resultados del Ejercicio (Ahorro/Desahorro), Resultados de Ejercicios Anteriores, Revalúos, Reservas; las cifras de estos conceptos se toman del periodo (N-1) que sirve de comparativo en el Estado de Situación Financiera, no son las variaciones, sí los montos totales. Se debe registrar en cada columna según el concepto:

Resultados del Ejercicio (Ahorro/Desahorro) en la columna Hacienda Pública/Patrimonio Generado del Ejercicio.

Resultados de Ejercicios Anteriores en la columna Hacienda Pública/Patrimonio Generado de Ejercicios Anteriores.

Revalúos, Reservas en la columna Ajustes por Cambios de Valor.

**Hacienda Pública/Patrimonio Neto Final del Ejercicio 20XN-1.** - Se integra por la suma de los datos de los conceptos de Patrimonio Neto Inicial Ajustado del Ejercicio y de Variaciones de la Hacienda Pública/Patrimonio Neto del Ejercicio, cada cual en su respectiva columna.





**Cambios en la Hacienda Pública/Patrimonio Neto del Ejercicio 20XN.-** Se integra por la suma de los conceptos de Aportaciones, Donaciones de Capital y de Actualización de la Hacienda Pública. Invariablemente se debe registrar en la columna Hacienda Pública/Patrimonio Contribuido. Las cifras de estos conceptos, se toman de las diferencias que resulten entre el periodo N menos el periodo N-1 que sirve de comparativo en el Estado de Situación Financiera, son las variaciones, no los montos totales.

**Variaciones de la Hacienda Pública/Patrimonio Neto del Ejercicio.-** Se integra por los conceptos de Resultados del Ejercicio (Ahorro/Desahorro), Resultados de Ejercicios Anteriores, Revalúos, Reservas; las cifras de estos conceptos se toman de:

- A partir de julio de 2015 por disposición de los responsables de la integración de la cuenta pública armonizada para el estado de Morelos, el saldo de la cuenta de resultados del ejercicio (ahorro/desahorro).
- Y para el resto de los conceptos se deben registrar en cada columna según el concepto. Las diferencias que resulten de comparar el periodo N menos N-1 que sirve de comparativo en el Estado de Situación Financiera, son las variaciones, no los montos totales.

Resultados del Ejercicio (Ahorro/Desahorro) en la columna Hacienda Pública/Patrimonio Generado del Ejercicio.

Resultados de Ejercicios Anteriores en la columna Hacienda Pública/Patrimonio Generado de Ejercicios Anteriores.

Revalúos, Reservas en la columna Ajustes por Cambios de Valor.

**Saldo Neto en la Hacienda Pública/Patrimonio 20XN.-** Se integra por la suma de los totales de los conceptos: Hacienda Pública/Patrimonio Neto Final del Ejercicio 20XN-1, Cambios en la Hacienda Pública/Patrimonio Neto del Ejercicio 20XN, y Variaciones de la Hacienda Pública/Patrimonio Neto del Ejercicio. Para efectos de la columna Hacienda Pública/Patrimonio se debe sumar Rectificaciones de Resultados de Ejercicios Anteriores y Variaciones de la Hacienda Pública/Patrimonio Neto del Ejercicio.

Ry OX

W



Como se puede apreciar, de esta forma este estado financiero, cumple el objetivo de reflejar los cambios en la Hacienda Pública/Patrimonio de un ejercicio o periodo a otro.

En tanto el CONAC no se pronuncie por un procedimiento en contrario, se han adoptado estas políticas de registro y presentación para una mejor comprensión y razonabilidad de esta información financiera de acuerdo a la naturaleza del reporte financiero.

#### VI) NOTAS AL ESTADO ANALÍTICO DE LA DEUDA Y OTROS PASIVOS

En el pasado mes de agosto de 2015 se reestructuró la deuda con el Banco Interacciones, en el Estado Analítico de la Deuda y Otros Pasivos, así como en el Estado de Situación Financiera, se desagrega pasando a identificar lo correspondiente a largo plazo, por lo que se separa en los conceptos "Porción a corto plazo de la Deuda Pública a Largo Plazo" y "Deuda Pública a Largo Plazo", en las notas de estos conceptos, se señalan los montos y su explicación respectiva.

En apego a la normatividad emitida por el Consejo Nacional de Armonización Contable, para su elaboración se consideraron los siguientes criterios:

- *"A las operaciones de crédito público, se las muestra clasificadas según su plazo, en interna o externa, originadas en la colocación de títulos y valores o en contratos de préstamo y, en este último, según el país o institución acreedora.*
- *Finalmente, el cuadro presenta la cuenta "Otros Pasivos" que de presentarse en forma agregada debe reflejar la suma de todo el endeudamiento restante del ente, es decir, el no originado en operaciones de crédito público."* (Manual de Contabilidad Gubernamental).

Rf OX

u

Se especifica el monto de un préstamo del Banco Interacciones con un saldo insoluto a la fecha de \$ 291'793,706 (doscientos noventa y un millones setecientos noventa y tres mil setecientos seis pesos 00/100 M.N.); su fuente de financiamiento es de ingresos propios.

**VII) NOTAS AL ESTADO DE FLUJOS DE EFECTIVO**


	Marzo 2017	Diciembre 2016
Efectivo y equivalente al efectivo al inicio del periodo	\$ 371'127,593	\$ 594'834,186
Efectivo y equivalente al efectivo al final del periodo	\$ 382'334,653	\$ 371'127,593
<b>Flujo neto:</b>	<u>\$ (11'207,060)</u>	<u>\$ (223'706,593)</u>

Como se puede apreciar, tenemos una variación del flujo de efectivo del mes del periodo actual con relación al mes del periodo anterior.

En apego a la normatividad emitida por el Consejo Nacional de Armonización Contable, para su elaboración se consideraron los siguientes criterios:

- *“Su finalidad es proveer de información sobre los flujos de efectivo del ente público identificando las fuentes de entradas y salidas de recursos, clasificadas por actividades de operación, de inversión y de financiamiento.*
- *Proporciona una base para evaluar la capacidad del ente para generar efectivo y equivalentes de efectivo, así como su capacidad para utilizar los flujos derivados de ellos.” (Manual de Contabilidad Gubernamental).*

Con base en lo anterior, las cifras del Estado de Flujos de Efectivo, se integran como sigue:



Se divide en 3 tipos de flujos, donde cada uno refleja los flujos según su tipo, su origen y aplicación:

Derivado de las recomendaciones de los responsables de la consolidación de la cuenta pública armonizada del Estado de Morelos, a partir del mes de enero de 2016, el Estado de Flujos de Efectivo presenta la metodología siguiente:

**Flujos de Efectivo de las Actividades de Gestión:** Se registran los saldos del Estado de Actividades del mes de que se trate el estado financiero; se colocan los saldos en cada cuenta según el año respectivo, excepto las cuentas de:

- Intereses de la Deuda Pública
- Comisiones de la Deuda Pública
- Gastos de la Deuda Pública

Estas tres cuentas reflejarán en el apartado de los Flujos de Efectivo de las Actividades de Financiamiento.

**Origen:** Los saldos de: Impuestos, Cuotas y Aportaciones de Seguridad Social, Contribuciones de mejoras, Derechos, Productos de Tipo Corriente, Aprovechamientos de Tipo Corriente, Ingresos por Venta de Bienes y Servicios, Ingresos no Comprendidos en las Fracciones de la Ley de Ingresos Causados en Ejercicios Fiscales Anteriores, Pendientes de Liquidación o Pago, Participaciones y Aportaciones, Transferencias, Asignaciones y Subsidios y Otras Ayudas, y Otros Orígenes de Operación.

**Aplicación:** Los saldos de: Servicios Personales, Materiales y Suministros, Servicios Generales, Transferencias Internas y Asignaciones al Sector Público, Transferencias al resto del Sector Público, Subsidios y Subvenciones, Ayudas Sociales, Pensiones y Jubilaciones, Transferencias a Fideicomisos, Mandatos y Contratos Análogos, Transferencias a la Seguridad Social, Donativos, Transferencias al Exterior, Participaciones, Aportaciones, Convenios, y Otras Aplicaciones de Operación.

*Rf* *OX*

*[Signature]*

*u*



Para efectos de los siguientes rubros de flujos, sí se aplican las variaciones o diferencias, entre los saldos del 1 de enero al último día del mes y año en que se trate, en las cuentas de los rubros de Activo, Pasivo y Hacienda Pública/Patrimonio de Estado de Situación Financiera.

**Flujos de Efectivo de las Actividades de Inversión.-** Se integra de los orígenes de inversión de las cuentas de Bienes Inmuebles, Infraestructura y Construcciones en Proceso, Bienes Muebles y Otros Orígenes de Inversión; en este caso son las variaciones del 1° de enero al último día del mes según del año que se trate.

Si resulta en un origen, en esa parte se colocarán las cifras; si resulta en ser una aplicación se colocarán las cifras en su parte correspondiente.

**Origen:** Bienes Inmuebles, Infraestructura y Construcciones en Proceso, Bienes Muebles, Otros Orígenes de Inversión.

**Aplicación:** Bienes Inmuebles, Infraestructura y Construcciones en Proceso, Bienes Muebles, Otras Aplicaciones de Inversión.

Respecto a otros orígenes de inversión se colocará la suma de las diferencias del resto de las cuentas del Estado de Situación Financiera que por su naturaleza sean un origen.

Respecto al apartado de otras aplicaciones de inversión se colocará la suma de las diferencias del resto de las cuentas del mencionado estado financiero que por su naturaleza sean una aplicación.

**Flujo de Efectivo de las Actividades de Financiamiento:** Se integra de acuerdo a la variación de la cuenta de endeudamiento, las variaciones del 1° de enero al último día del mes según del año que se trate. Con respecto al apartado de Otros orígenes de financiamiento se colocará el saldo de la cuenta de Ingresos Financieros como se mencionó anteriormente y en otras aplicaciones de financiamiento se colocará el saldo de la cuenta Estimaciones, Depreciaciones, Deterioros, Obsolescencia, y Amortizaciones según el año que corresponda.

*Ruf* *OX*

*u*  
*[Signature]*

**Origen:** Endeudamiento Neto Interno, Externo, Otros Orígenes de Financiamiento.

**Aplicación:** Servicios de la Deuda Interno, Externo, Otras Aplicaciones de Financiamiento.

**Incremento/Disminución Neta en el Efectivo y Equivalentes al Efectivo.-**  
Concentra la suma de las cifras de los conceptos:

Flujos Netos de Efectivo por Actividades de Operación.

Flujos Netos de Efectivo por Actividades de Inversión.

Flujos Netos de Efectivo por Actividades de Financiamiento.


**Efectivo y Equivalentes al Efectivo al Inicio del Ejercicio.-** Es el saldo del rubro Efectivo y Equivalentes al inicio del periodo N, en el Estado de Situación Financiera, que a su vez, es la cifra que resulta como saldo final del periodo N-1.

**Efectivo y Equivalentes al Efectivo al Final del Ejercicio.-** Es el saldo del rubro Efectivo y Equivalentes al final del periodo N, y se refleja en el Estado de Situación Financiera.

Se comprueba la razonabilidad de cifras, al confirmar que el resultado de restar el saldo final al inicial, del rubro de Efectivo y Equivalentes, coincide con la cifra de Incremento/Disminución Neta en el Efectivo y Equivalentes al Efectivo.

Como se puede apreciar, de esta forma se cumple la finalidad de reflejar los Flujos de Efectivo, de un ejercicio o periodo a otro.

En tanto el CONAC no se pronuncie por un procedimiento en contrario, se han adoptado estas políticas de registro y presentación para una mejor comprensión y razonabilidad de esta información financiera de acuerdo a la naturaleza del reporte financiero.







**VIII) CONCILIACIÓN ENTRE LOS INGRESOS PRESUPUESTARIOS Y CONTABLES, ASÍ COMO ENTRE LOS EGRESOS PRESUPUESTARIOS Y LOS GASTOS CONTABLES**



UNIVERSIDAD AUTÓNOMA DEL  
ESTADO DE MORELOS

**UNIVERSIDAD AUTÓNOMA DEL ESTADO DE MORELOS**  
**Conciliación entre los Ingresos Presupuestarios y Contables**  
**Correspondientes del 01 al 31 de marzo 2017**  
**(Cifras en pesos)**

<b>1. Ingresos Presupuestarios</b>		650,950,354
<b>2. Más ingresos contables no presupuestarios</b>		0
Incremento por variación de inventarios	0	
Disminución del exceso de estimaciones por pérdida o deterioro u obsolescencia	0	
Disminución del exceso de provisiones	0	
Otros ingresos y beneficios varios	0	
Otros ingresos contables no presupuestarios	0	
<b>3. Menos ingresos presupuestarios no contables</b>		633,392
Productos de capital	0	
Aprovechamientos capital	0	
Ingresos derivados de financiamientos	0	
Otros Ingresos presupuestarios no contables	633,392	
<b>4. Ingresos Contables (4 = 1 + 2 - 3)</b>		650,316,962

*Handwritten signatures*

*Handwritten signature*



UNIVERSIDAD AUTÓNOMA DEL  
ESTADO DE MORELOS

UNIVERSIDAD AUTÓNOMA DEL ESTADO DE MORELOS  
ESTADOS FINANCIEROS A MARZO 2017



UNIVERSIDAD AUTÓNOMA DEL  
ESTADO DE MORELOS

UNIVERSIDAD AUTÓNOMA DEL ESTADO DE MORELOS  
Conciliación entre los Egresos Presupuestarios y los Gastos Contables  
Correspondientes del 01 al 31 de marzo 2017  
(Cifras en pesos)

<b>1. Total de egresos (presupuestarios)</b>		800,578,300
<b>2. Menos egresos presupuestarios no contables</b>		306,864,560
Mobiliario y equipo de administración	1,284,733	
Mobiliario y equipo educacional y recreativo	481,708	
Equipo e instrumental médico y de laboratorio	1,242,637	
Vehículos y equipo de transporte	0	
Equipo de defensa y seguridad	0	
Maquinaria, otros equipos y herramientas	385,937	
Activos biológicos	0	
Bienes inmuebles	0	
Activos intangibles	153,546	
Obra pública en bienes propios	19,877,843	
Acciones y participaciones de capital	0	
Compra de títulos y valores	0	
Inversiones en fideicomisos, mandatos y otros análogos	0	
Provisiones para contingencias y otras erogaciones especiales	0	
Amortización de la deuda pública	8,587,776	
Adeudos de ejercicios fiscales anteriores (ADEFAS)	274,324,799	
Otros Egresos Presupuestales No Contables	525,581	
<b>3. Más gastos contables no presupuestales</b>		23,916,974
Estimaciones, depreciaciones, deterioros, obsolescencia y amortizaciones	23,916,974	
Provisiones	0	
Disminución de inventarios	0	
Aumento por insuficiencia de estimaciones por pérdida o deterioro u obsolescencia	0	
Aumento por insuficiencia de provisiones	0	
Otros Gastos	0	
Otros Gastos Contables No Presupuestales	0	
<b>4. Total de Gasto Contable (4 = 1 - 2 + 3)</b>		517,630,714

Ref. OX

u.  
[Signature]

Otros ingresos presupuestarios no contables, se integran por:

Impuesto al Valor Agregado Traslado: \$ 633,392

Otros egresos presupuestarios no contables, se integran por:

Impuesto al Valor Agregado Acreditable: \$ 583,979

#### b) NOTAS DE MEMORIA (CUENTAS DE ORDEN)

##### CUENTAS DE ORDEN

Las cuentas de orden se utilizan para registrar los movimientos de valores que no afectan o modifican las cuentas del Estado de Situación o el de Actividades, sin embargo, su incorporación en los registros contables es necesaria con fines de recordatorio, de control y en general sobre los aspectos presupuestales y administrativos, o bien para consignar derechos u obligaciones contingentes que pueden o no presentarse en el futuro; las cuentas se integran de la siguiente manera:

*Ref OX*

*[Signature]* u



## PRESUPUESTALES

### *Presupuesto de Egresos*

1. Aprobado
2. Por Ejercer
3. Modificado
4. Comprometido
5. Devengado
6. Ejercido
7. Pagado

### *Presupuesto de Ingresos*

1. Estimada
2. Por Ejecutar
3. Modificada
4. Devengada
5. Recaudada

## c) NOTAS DE GESTIÓN ADMINISTRATIVA

### 1. INTRODUCCIÓN

En cumplimiento de la Ley General de Contabilidad Gubernamental y demás lineamientos que le son aplicables, la Universidad Autónoma del Estado de Morelos emite sus Estados Financieros, mediante los cuales se plasman los resultados financieros y se proporciona la información requerida por los diversos entes y usuarios, tanto fiscalizadores, como directivos y sociedad en general.



## 2. PANORAMA ECONÓMICO Y FINANCIERO

Esta universidad recibe para su operación, subsidios tanto del Gobierno Federal como del Estatal, lo que permite proporcionar educación de calidad a estudiantes de escasos recursos, sin la carga de colegiaturas excesivas que obstaculicen su preparación profesional; sin embargo, en los últimos procesos de ingreso, todavía se rechazaron aspirantes por falta de cupo, por ende se requiere de más recursos para incrementar la matrícula, es por ello, que al igual que otras instituciones educativas a nivel nacional, hemos convocado a las distintas instancias gubernamentales a invertir mayor capital a la educación, a fin de que en un futuro sea factible cumplir cabalmente con este compromiso social.

Actualmente la universidad eroga conceptos no contemplados en los subsidios ordinarios, tales como pago de jubilados y pensionados, horas docencia y carrera docente.

Por otro lado, del ejercicio 2012 al 2016, hay un incremento importante de más del 80% en la matrícula. Por lo que es necesario y urgente que nuestras autoridades, incluyan esos conceptos e incrementen sustancialmente dichos subsidios, de lo contrario la viabilidad financiera de la universidad estará en riesgo en el corto plazo.

En el mes de julio de 2014, se recibió la primera ministración de un crédito con el Banco Interacciones por 80 millones de pesos, mismo que se destina para infraestructura, de conformidad con la autorización del Consejo Universitario que consideró como límite para este crédito un monto de \$600 millones de pesos. De dicho crédito, a la fecha se han recibido 450 millones de pesos en total, el saldo insoluto al 31 de marzo de 2017 es de \$291'793,706 (Doscientos noventa y un millones setecientos noventa y tres mil setecientos seis pesos 00/100 M.N.).



### 3. AUTORIZACIÓN E HISTORIA

El ordenamiento legal que da vida a la Universidad Autónoma del Estado de Morelos es La Ley Orgánica que data del 22 de noviembre de 1967 con vigencia hasta el 12 de agosto del 2008, y la define como un Organismo Descentralizado del Gobierno del Estado de Morelos, encargada de impartir la enseñanza superior, con personalidad jurídica, patrimonio y plena autonomía en su régimen jurídico, económico y administrativo.

A partir del 13 de Agosto del 2008, la nueva Ley Orgánica define a la Universidad Autónoma del Estado de Morelos, como un Organismo Público Autónomo del Estado de Morelos, con plenas facultades de gestión y control presupuestal, personalidad jurídica y patrimonio propios cuyos fines son la prestación de servicios públicos de educación de los tipos medio superior y superior, de investigación, de difusión de la cultura y extensión de los servicios.

Desde su creación esta universidad ha participado activamente en el quehacer cultural de nuestro estado, siendo parte importante en el desarrollo y fortalecimiento del entorno social.



#### 4. ORGANIZACIÓN Y OBJETO SOCIAL

La Misión de la UAEM es formar integralmente ciudadanos a la vez que profesionales libres, críticos y socialmente responsables, capaces de construir conscientemente su propio proyecto de vida; de contribuir a la construcción de la democracia y desenvolverse en un mundo sin fronteras, incierto y paradójico, reconociéndose como miembros del género humano y como parte de la naturaleza; de actuar ética, comunicativa y cooperativamente para contribuir a resolver los problemas y satisfacer las necesidades de los distintos sectores y grupos poblacionales del Estado de Morelos y, en general, de la sociedad globalizada en la que están insertos, así como de participar en la producción, recreación y transformación de la cultura; mediante una educación media superior y superior incluyente, con calidad y pertinencia social, comprometida con la sustentabilidad y articulada tanto a las necesidades de sus jóvenes estudiantes como a las exigencias y desafíos relacionados con la generación y aplicación de los conocimientos, la extensión de los servicios y la difusión de la cultura en el mundo contemporáneo.

Para cumplir sus actividades, la UAEM está conformada principalmente por las siguientes autoridades:

1.- Colegiadas:

- El Consejo Universitario.
- La Junta de Gobierno.
- Los Consejos Técnicos.

2.- Unipersonales:

- El Rector.
- El Secretario General.
- Los Titulares de las Unidades Académicas.

*Ref. CX*

*[Handwritten signature]*



En cuanto a sus obligaciones legales, en materia fiscal, como universidad pública su actividad o giro principal es la enseñanza, por lo que sus actividades están exentas del pago de ISR y de IVA; sin embargo, si tiene otras obligaciones fiscales derivadas de su relación como retenedor de ISR a sus empleados, y al personal contratado por honorarios y por arrendamiento de inmuebles. Esporádica y mínimamente, se realizan operaciones que gravan IVA por las que se realiza el entero respectivo.

## 5. BASES DE PREPARACIÓN DE LOS ESTADOS FINANCIEROS

Los presentes estados financieros se han elaborado siguiendo las normas establecidas en la Ley General de Contabilidad Gubernamental, los lineamientos emitidos por el CONAC, así como lo señalado en las Normas de Información Financiera respectivas; guía para la Contabilidad de Instituciones de Educación Superior (IES) y demás leyes que le son aplicables. En los casos de excepción, se hace mención en el rubro respectivo.

Todas las cifras plasmadas en los estados contables, presupuestales y programáticos son reflejados en pesos mexicanos; cuando hay una excepción se realiza la anotación respectiva.

## 6. POLÍTICAS DE CONTABILIDAD SIGNIFICATIVAS

Podemos señalar como las más importantes:

- A partir de 01 de junio de 2014 se comienza a aplicar la plataforma informática que permite realizar los registros por evento y en tiempo real. Por el proceso de adaptación, todavía algunos trámites se registran manualmente.

*Ruf* *OX*

*u.*  
*[Signature]*





- Dicho sistema informático, permite el enlace entre la parte Presupuestal y la parte Contable; así mismo genera la posibilidad de emitir la información en tiempo real y de conformidad con los lineamientos publicados por el Consejo Nacional de Armonización Contable (CONAC). En virtud del proceso de implementación y nuevos desarrollos, algunas cifras en los estados financieros (contables, presupuestales y programáticos) se incorporan manualmente.
- A la fecha de elaboración de la presente información, los estados contables, presupuestales y programáticos que establece el Consejo Nacional de Armonización Contable, señalan en forma general sus características, sin ser específicos, y esto se entiende por la amplia gama de giros, actividades y funciones que representa el sector gubernamental, ante esta situación, se hace necesario interpretarlos con base en la operatividad y características propias del ente en cuestión, para el caso de la Universidad Autónoma del Estado de Morelos, se han preparado con cifras que representan razonablemente la situación financiera y en su caso, se han incorporado manualmente los datos de otros ejercicios y aplicado las variaciones entre cifras (principalmente en los Estados de Variaciones en la Hacienda Pública y el de Flujos de Efectivo), que permitan una interpretación y análisis adecuado de la información financiera. En las notas específicas a cada estado o reporte se detalla el procedimiento de elaboración (Capítulo VII, Manual de Contabilidad Gubernamental).
- Los donativos recibidos en bienes muebles e inmuebles se registraron como incremento al patrimonio, los que se recibieron en efectivo se consideran como ingresos del ejercicio.
- Durante el último trimestre del año 2016, se realizó la valuación de los bienes inmuebles, por lo que con fundamento en el "*Acuerdo por el que se emiten las reglas específicas del registro y valoración del patrimonio*" publicado el 13 de diciembre de 2011 y modificado el 22 de diciembre de 2014, que señala:

Ref. OX

W.

*“9. Diferencias obtenidas de la conciliación física-contable y de la baja de bienes.*

*Las diferencias posteriores de valores, que se obtengan como resultado de la conciliación física-contable de los bienes muebles, inmuebles e intangibles de los entes públicos, se reconocerán afectando las cuentas correspondientes al rubro 3.2.3 Revalúos y a la cuenta del grupo Activo No Circulante correspondiente”.*

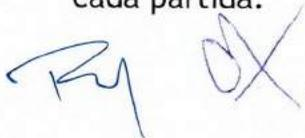
Se realizó la determinación inicial de diferencias. Para esto se contrató a una empresa valuadora que realizó la inspección física de todos los bienes inmuebles, emitiendo el dictamen de valuación respectivo por cada bien. Por lo que, con base en dicha información, en el mes de diciembre de 2016 se reconocen estas cifras en la información financiera, aumentando y/o disminuyendo el valor contable de los bienes inmuebles por un monto neto de \$2,349'472,448.09 (Dos mil trescientos cuarenta y nueve millones cuatrocientos setenta y dos mil cuatrocientos cuarenta y ocho pesos 09/100 M.N.)

#### **7. POSICIÓN EN MONEDA EXTRANJERA Y PROTECCIÓN POR RIESGO CAMBIARIO.**

No aplica, ya que no se realizan operaciones importantes de este tipo.

#### **8. REPORTE ANALÍTICO DE ACTIVOS.**

Los porcentajes de depreciación que se aplican son los que se establecen en la “Guía de vida útil estimada y porcentajes de depreciación” publicada en el D.O.F. el 15 de agosto de 2012. En el “Estado Analítico del Activo” que forma parte de estos estados financieros, se reflejan los cambios o flujos de cada partida.



## 9. FIDEICOMISOS, MANDATOS Y ANÁLOGOS.

Se operan principalmente 2 fideicomisos que son:

PRODEP



PROFOCIE 2015

**10. REPORTE DE LA RECAUDACIÓN.** Esta universidad percibe principalmente subsidios de los Gobiernos Federal y Estatal, que se establecen en un convenio financiero, calendarizado mensualmente. Además de otro tipo de ingresos, como lo son propios, autogenerados y extraordinarios.

En apego a lo señalado en el “Clasificador por fuentes de financiamiento” actualizado con fecha 20 de diciembre de 2016, se presentan los ingresos totales y se identifican y desagregan en “etiquetado” y “no etiquetado”, conforme a lo siguiente:

**NO ETIQUETADO:** Son los recursos que provienen de ingresos de libre disposición y financiamientos.

**ETIQUETADO:** Son los recursos que provienen de transferencias federales etiquetadas, con un fin específico.



A la fecha se han recibido:

MES	SUBSIDIO ORDINARIO	
	FEDERAL	ESTATAL
ENERO	141,806,000	44,891,000
FEBRERO	205,192,673	44,820,000
MARZO	112,063,327	44,820,000
<b>TOTAL</b>	<b>459,062,000</b>	<b>134,531,000</b>
	Subsidio ordinario	593,593,000
	Subsidio Federal Extraordinario	6,161,611
<b>Saldo en la cuenta subsidio y subvenciones (A)</b>		<b>599,754,611</b>
	FADOEES	5,543
	PROXEES	4,016,860
	Elevar Calidad Superior 2012	58,036
	FECES 2013	23,371
	FECES 2014	617,274
	PROMEPE 2005	3,402,969
	PAAGES 2014	49,367
	PAAGES 2015	5,800
	PROGRAMA DE FORTALECIMIENTO	1,187,284
<b>Saldo en la cuenta de participaciones y aportaciones (B)</b>		<b>9,366,504</b>
<b>Saldo en la cuenta de Ingresos por Venta de Bienes y Servicios (A)</b>		<b>32,596,042</b>
<b>Saldo en la cuenta de otros ingresos y beneficios (A)</b>		<b>8,599,805</b>
<b>Suma total de ingresos del periodo</b>		<b>650,316,962</b>
	Suman A: NO ETIQUETADO	640,950,458
	Suman B: ETIQUETADO	9,366,504
	<b>Total A+B</b>	<b>650,316,962</b>
	IVA TRASLADADO: A. EL B NO CAUSA	633,392
<b>TOTAL INGRESOS PRESUPUESTALES (A+B+IVA)</b>		<b>650,950,354</b>

OX

*[Handwritten signature]*

*[Handwritten signature]*

## 11. INFORMACIÓN SOBRE LA DEUDA Y EL REPORTE ANALÍTICO DE LA DEUDA.

Se tiene un solo crédito con el Banco Interacciones, fue contratado en 2014, la tasa de interés contratada es la TIIE más 2.5 puntos porcentuales y con una comisión por disposición del 3.1%, la línea de crédito total es de \$600 millones de pesos; hemos dispuesto de \$300 millones de pesos en 2014 y \$150 millones de pesos en 2015 para un total de \$450 millones de pesos; el saldo insoluto a la fecha es de \$291'793,706.00 (Doscientos noventa y un millones setecientos noventa y tres mil setecientos seis pesos 00/100 M.N.). La autorización para este crédito la dio el Consejo Universitario en su sesión extraordinaria de fecha 5 de noviembre de 2013, para cubrirse con ingresos propios.

## 12. CALIFICACIONES OTORGADAS.

No aplica.

## 13. PROCESO DE MEJORA.

### a) Principales Políticas de control interno.

Además de la normatividad externa, internamente esta universidad ha emitido diversos lineamientos, enfocados al control interno de los recursos asignados, tales como:

- Reglamento General de Servicios Bibliotecarios.
- Reglamento del uso y control de vehículos oficiales.
- Reglamento General de Adquisiciones, Arrendamiento y Servicios Conexos de la UAEM.
- Reglamento General de Obras y Servicios de la UAEM.
- Lineamientos para el Ejercicio del Gasto.
- Circulares internas para el control del Ejercicio del Gasto.

Ref OX

u  
Ref



b) Medidas de desempeño financiero, metas y alcance.

Dentro de nuestro marco de actuación como universidad pública, tenemos el compromiso social de atender las necesidades de educación media y superior además de otras funciones sustantivas, mismas que se plasman en el Plan Institucional de Desarrollo 2012-2018, donde se expresa la visión de futuro que tiene la comunidad universitaria y la traduce, en última instancia, en programas, metas y políticas institucionales agrupadas en torno a diez grandes ejes estratégicos:

- Acceso y permanencia
- Capacidad académica
- Calidad y pertinencia de la oferta
- Vinculación
- Formación Integral
- Investigación, innovación y transferencia
- Internacionalización y cooperación académica
- Gestión institucional
- Cultura Institucional
- Financiamiento

**14. CERTIFICACIÓN EN LA NORMA ISO 9001-2008.**

En el marco institucional del PIDE 2012-2018, la Universidad Autónoma del Estado de Morelos (UAEM) asumió el compromiso de certificar sus servicios financieros, escolares, bibliotecarios y de recursos humanos bajo las nuevas reglas de modernización, para brindarle a los alumnos, exalumnos y clientes internos, servicios de calidad y así constituirnos como una Universidad socialmente responsable. Para ello se han realizado exhaustivos trabajos de análisis, de las actividades que realizan las distintas áreas que han dado como resultado que al mes de octubre de 2016, 20 procesos se tienen certificados bajo la norma de calidad ISO 9001-2008.

### Procesos certificados:

- Admisión de aspirantes de nuevo ingreso.
- Petición de examen de titulación y expedición de títulos.
- Control Presupuestal.
- Registro de ingreso y del egreso.
- Nómina.
- Prestaciones al personal.
- Movimientos y altas del personal.
- Incidencias del personal.
- Capacitación al personal.
- Gestión e integración de recursos de información.
- Servicios bibliotecarios.
- Desarrollo de colecciones.
- Cálculo y pago de cuotas Obrero-Patronales (INFONAVIT).
- Suficiencia presupuestal de fichas técnicas para el personal contratado por honorarios.
- Validación académica del alumno y actualización del SADCE.
- Evaluación y actualización de estímulos al desempeño del personal docente.
- Soporte técnico de primera instancia, de comunicaciones y de seguridad informática.
- Movilidad estudiantil.
- Gestión de altas y bajas de alumnos en el IMSS.
- Certificación del Servicio Social.

De esta manera, nos posicionamos como una de las pocas instituciones de educación superior que han realizado la labor de diseñar e implementar la certificación como un sistema de gestión, que garantice la calidad y el desempeño de sus funciones.

### 15. INFORMACIÓN POR SEGMENTOS.

La información presentada, contempla la totalidad de las operaciones realizadas por las diferentes áreas que integran la Universidad, no se segmenta por no considerarse necesario.



## 16. EVENTOS POSTERIORES AL CIERRE.

Al cierre de la elaboración de estos Estados Financieros, no se presentaron eventos importantes que reportar.

## 17. PARTES RELACIONADAS.

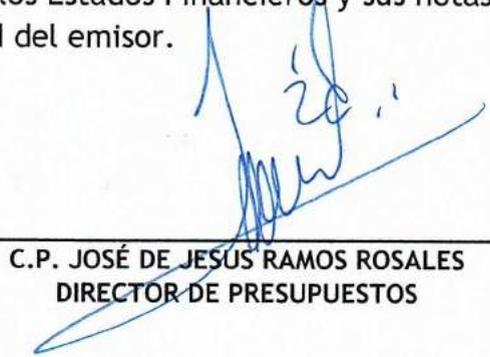
Esta Universidad es un ente público, que actúa como persona moral, sin realizar operaciones con partes relacionadas, que pudieran ejercer influencia significativa sobre la toma de decisiones financieras y operativas.

## 18. RESPONSABILIDAD SOBRE LA PRESENTACIÓN RAZONABLE DE LOS ESTADOS FINANCIEROS.

Bajo protesta de decir verdad, declaramos que los Estados Financieros y sus notas son razonablemente correctos y responsabilidad del emisor.



C.P. EUGENIA RUBIO CORTÉS  
DIRECTORA DE CONTABILIDAD



C.P. JOSÉ DE JESÚS RAMOS ROSALES  
DIRECTOR DE PRESUPUESTOS

Vo. Bo.




C.P.C. MARGARITA LETICIA ROBLEDO PEDROZA  
TESORERA GENERAL



C.P. HERIBERTO VELAZCO OSORIO  
ENCARGADO DE LA COORDINACIÓN GENERAL  
DE ADMINISTRACIÓN





UNIVERSIDAD AUTÓNOMA DEL  
ESTADO DE MORELOS

# Información Presupuestaria



CUENTA PÚBLICA  
UNIVERSIDAD AUTÓNOMA DEL ESTADO DE MORELOS  
ENERO-MARZO

| 2017

Concepto	Estimado / Aprobado	Devengado	Recaudado / Pagado
<b>A. Ingresos Totales (A = A1 + A2 + A3)</b>	<b>3,093,925,500</b>	<b>650,950,354</b>	<b>650,950,354</b>
A1. Ingresos de Libre Disposición	2,966,712,500	641,583,569	641,583,569
A2. Transferencias Federales Etiquetadas	127,213,000	9,366,785	9,366,785
A3. Financiamiento Neto	-	-	-
<b>B. Egresos Presupuestarios (B = B1 + B2)</b>	<b>3,059,574,396</b>	<b>791,990,524</b>	<b>714,280,355</b>
B1. Gasto No Etiquetado (sin incluir Amortización de la Deuda Pública)	2,932,361,396	781,808,018	704,987,928
B2. Gasto Etiquetado (sin incluir Amortización de la Deuda Pública)	127,213,000	10,182,506	9,292,427
<b>C. Remanentes del Ejercicio Anterior (C = C1 + C2)</b>	<b>-</b>	<b>-</b>	<b>-</b>
C1. Remanentes de Ingresos de Libre Disposición aplicados en el periodo	-	-	-
C2. Remanentes de Transferencias Federales Etiquetadas aplicados en el periodo	-	-	-
<b>I. Balance Presupuestario (I = A - B + C)</b>	<b>34,351,104</b>	<b>(141,040,170)</b>	<b>(63,330,001)</b>
<b>II. Balance Presupuestario sin Financiamiento Neto (II = I - A3)</b>	<b>34,351,104</b>	<b>(141,040,170)</b>	<b>(63,330,001)</b>
<b>III. Balance Presupuestario sin Financiamiento Neto y sin Remanentes del Ejercicio Anterior (III = II - C)</b>	<b>34,351,104</b>	<b>(141,040,170)</b>	<b>(63,330,001)</b>

Concepto	Aprobado	Devengado	Pagado
<b>E. Intereses, Comisiones y Gastos de la Deuda (E = E1 + E2)</b>	<b>25,071,954</b>	<b>6,584,288</b>	<b>6,584,288</b>
E1. Intereses, Comisiones y Gastos de la Deuda con Gasto No Etiquetado	25,071,954	6,584,288	6,584,288
E2. Intereses, Comisiones y Gastos de la Deuda con Gasto Etiquetado	-	-	-
<b>IV. Balance Primario (IV = III + E)</b>	<b>59,423,058</b>	<b>(134,455,882)</b>	<b>(56,745,713)</b>

Concepto	Estimado / Aprobado	Devengado	Recaudado / Pagado
<b>F. Financiamiento (F = F1 + F2)</b>	<b>-</b>	<b>-</b>	<b>-</b>
F1. Financiamiento con Fuente de Pago de Ingresos de Libre Disposición	-	-	-
F2. Financiamiento con Fuente de Pago de Transferencias Federales Etiquetadas	-	-	-
<b>G. Amortización de la Deuda (G = G1 + G2)</b>	<b>34,351,104</b>	<b>8,587,776</b>	<b>8,587,776</b>
G1. Amortización de la Deuda Pública con Gasto No Etiquetado	34,351,104	8,587,776	8,587,776
G2. Amortización de la Deuda Pública con Gasto Etiquetado	-	-	-
<b>A3. Financiamiento Neto (A3 = F - G)</b>	<b>(34,351,104)</b>	<b>(8,587,776)</b>	<b>(8,587,776)</b>

Concepto	Estimado / Aprobado	Devengado	Recaudado / Pagado
<b>A1. Ingresos de Libre Disposición</b>	<b>2,966,712,500</b>	<b>641,583,569</b>	<b>641,583,569</b>
<b>A3.1 Financiamiento Neto con Fuente de Pago de Ingresos de Libre Disposición (A3.1 = F1 - G1)</b>	<b>(34,351,104)</b>	<b>(8,587,776)</b>	<b>(8,587,776)</b>
F1. Financiamiento con Fuente de Pago de Ingresos de Libre Disposición	-	-	-
G1. Amortización de la Deuda Pública con Gasto No Etiquetado	34,351,104	8,587,776	8,587,776
<b>B1. Gasto No Etiquetado (sin incluir Amortización de la Deuda Pública)</b>	<b>2,932,361,396</b>	<b>781,808,018</b>	<b>704,987,928</b>
<b>C1. Remanentes de Ingresos de Libre Disposición aplicados en el periodo</b>	<b>-</b>	<b>-</b>	<b>-</b>
<b>V. Balance Presupuestario de Recursos Disponibles (V = A1 + A3.1 - B1 + C1)</b>	<b>-</b>	<b>(148,812,225)</b>	<b>(71,992,135)</b>
<b>VI. Balance Presupuestario de Recursos Disponibles sin Financiamiento Neto (VI = V - A3.1)</b>	<b>34,351,104</b>	<b>(140,224,449)</b>	<b>(63,404,359)</b>

Concepto	Estimado / Aprobado	Devengado	Recaudado / Pagado
<b>A2. Transferencias Federales Etiquetadas</b>	<b>127,213,000</b>	<b>9,366,785</b>	<b>9,366,785</b>
<b>A3.2 Financiamiento Neto con Fuente de Pago de Transferencias Federales Etiquetadas (A3.2 = F2 - G2)</b>	<b>-</b>	<b>-</b>	<b>-</b>
F2. Financiamiento con Fuente de Pago de Transferencias Federales Etiquetadas	-	-	-
G2. Amortización de la Deuda Pública con Gasto No Etiquetado	-	-	-
<b>B2. Gasto Etiquetado (sin incluir Amortización de la Deuda Pública)</b>	<b>127,213,000</b>	<b>10,182,506</b>	<b>9,292,427</b>
<b>C2. Remanentes de Transferencias Federales Etiquetadas aplicados en el periodo</b>	<b>-</b>	<b>-</b>	<b>-</b>
<b>VII. Balance Presupuestario de Recursos Etiquetados (VII = A2 + A3.2 - B2 + C2)</b>	<b>-</b>	<b>(815,721)</b>	<b>74,358</b>
<b>VIII. Balance Presupuestario de Recursos Etiquetados sin Financiamiento Neto (VIII = VII - A3.2)</b>	<b>-</b>	<b>(815,721)</b>	<b>74,358</b>

C.P. EUGENIA RUBIO CORTÉS  
DIRECTORA DE CONTABILIDAD

REVISÓ

C.P. JOSÉ DE JESÚS RAMÍREZ ROSALES  
DIRECTOR DE PRESUPUESTOS

C.P.C. MARGARITA LETICIA ROBLEDO PEDROZA  
TESORERA GENERAL

Vo. Bo.

C.P. HEBERTO VELAZCO OSORIO  
ENCARGADO DE LA COORDINACIÓN GENERAL DE ADMINISTRACIÓN



Concepto	Ingreso					Diferencia
	Estimado	Ampliaciones/ (Reducciones)	Modificado	Devengado	Recaudado	
<b>Ingresos de Libre Disposición</b>						
<i>Impuestos</i>	-	-	-	-	-	-
<i>Cuotas y Aportaciones de Seguridad Social</i>	-	-	-	-	-	-
<i>Contribuciones de Mejoras</i>	-	-	-	-	-	-
<i>Derechos</i>	-	-	-	-	-	-
<i>Productos</i>	-	-	-	-	-	-
<i>Aprovechamientos</i>	-	-	-	-	-	-
<i>Ingresos por Ventas de Bienes y Servicios</i>	827,380,656	27,000,000	854,380,656	41,465,469	41,465,469	(785,915,187)
<i>Participaciones</i>	-	-	-	-	-	-
Fondo General de Participaciones	-	-	-	-	-	-
Fondo de Fomento Municipal	-	-	-	-	-	-
Fondo de Fiscalización y Recaudación	-	-	-	-	-	-
Fondo de Compensación	-	-	-	-	-	-
Fondo de Extracción de Hidrocarburos	-	-	-	-	-	-
Impuesto Especial Sobre Producción y Servicios	-	-	-	-	-	-
0.136% de la Recaudación Federal Participable	-	-	-	-	-	-
3.17% Sobre Extracción de Petróleo	-	-	-	-	-	-
Gasolinas y Diésel	-	-	-	-	-	-
Fondo del Impuesto Sobre la Renta	-	-	-	-	-	-
Fondo de Estabilización de los Ingresos de las Ent. Fed.	-	-	-	-	-	-
<i>Incentivos Derivados de la Colaboración Fiscal</i>	-	-	-	-	-	-
Tenencia o Uso de Vehículos	-	-	-	-	-	-
Fondo de Compensación ISAN	-	-	-	-	-	-
Impuesto Sobre Automóviles Nuevos	-	-	-	-	-	-
Fondo de Compensación de Repecos-Intermedios	-	-	-	-	-	-
Otros Incentivos Económicos	-	-	-	-	-	-
<i>Transferencias</i>	-	-	-	-	-	-
<i>Convenios</i>	2,139,331,844	-	2,139,331,844	600,118,100	600,118,100	(1,539,213,744)
Otros Convenios y Subsidios	2,139,331,844	-	2,139,331,844	600,118,100	600,118,100	(1,539,213,744)
<i>Otros Ingresos de Libre Disposición</i>	-	-	-	-	-	-
Participaciones en Ingresos Locales	-	-	-	-	-	-
Otros Ingresos de Libre Disposición	-	-	-	-	-	-
<b>Total de Ingresos de Libre Disposición</b>	<b>2,966,712,500</b>	<b>27,000,000</b>	<b>2,993,712,500</b>	<b>641,583,569</b>	<b>641,583,569</b>	<b>(2,325,128,931)</b>
<b>Ingresos Excedentes de Ingresos de Libre Disposición</b>						
<b>Transferencias Federales Etiquetadas</b>						
<i>Aportaciones</i>	-	-	-	-	-	-
Fondo de Aport. para la Nómina Educativa y Gto. Op.	-	-	-	-	-	-
Fondo de Aportaciones para los Servicios de Salud	-	-	-	-	-	-
Fondo de Aportaciones para la Infraestructura Social	-	-	-	-	-	-
Fondo de Aport. para el Fortalecimiento de los Municipios y de las Demarcaciones Territoriales del D.F.	-	-	-	-	-	-
Fondo de Aportaciones Múltiples	-	-	-	-	-	-
Fondo de Aport. para la Educación Tec. y de Adultos	-	-	-	-	-	-
Fondo de Aportaciones para la Seguridad Pública de los Estados y el Distrito Federal	-	-	-	-	-	-
Fondo de Aportaciones para el Fortalecimiento de las Entidades Federativas	-	-	-	-	-	-
<i>Convenios</i>	-	-	-	-	-	-
Convenios de Protección Social en Salud	-	-	-	-	-	-
Convenios de Descentralización	-	-	-	-	-	-
Convenios de Reasignación	-	-	-	-	-	-
Otros Convenios y Subsidios	-	-	-	-	-	-
<i>Fondos Distintos de Aportaciones</i>	-	-	-	-	-	-
Fondo para Entidades Federativas y Municipios Productores de Hidrocarburos	-	-	-	-	-	-
Fondo Minero	-	-	-	-	-	-
<i>Transferencias, Subsidios y Subvenciones, y Pensiones y Jubilaciones</i>	-	-	-	-	-	-
<i>Otras Transferencias Federales Etiquetadas</i>	127,213,000	-	127,213,000	9,366,785	9,366,785	(117,846,215)
<b>Total de Transferencias Federales Etiquetadas</b>	<b>127,213,000</b>	<b>-</b>	<b>127,213,000</b>	<b>9,366,785</b>	<b>9,366,785</b>	<b>(117,846,215)</b>
<b>Ingresos Derivados de Financiamientos</b>						
<i>Ingresos Derivados de Financiamientos</i>	-	-	-	-	-	-
<b>Total de Ingresos</b>	<b>3,093,925,500</b>	<b>27,000,000</b>	<b>3,120,925,500</b>	<b>650,950,354</b>	<b>650,950,354</b>	<b>(2,442,975,146)</b>
<b>Datos Informativos</b>						
1. Ingresos Derivados de Financiamientos con Fuente de Pago de Ingresos de Libre Disposición	-	-	-	-	-	-
2. Ingresos Derivados de Financiamientos con Fuente de Pago de Transferencias Federales Etiquetadas	-	-	-	-	-	-
3. Ingresos Derivados de Financiamientos	-	-	-	-	-	-

REVISÓ

C.P. EUGENIA RUBIO CORTES  
DIRECTORA DE CONTABILIDAD


C.P. JOSÉ DE JESÚS RAMOS ROSALES  
DIRECTOR DE PRESUPUESTOS

C.P.C. MARGARITA LETICIA ROBLEDO PEDROZA  
TESORERA GENERAL

Va. Bo.

C.P. HERIBERTO VELAZCO OSORIO  
ENCARGADO DE LA COORDINACIÓN GENERAL DE ADMINISTRACIÓN

Concepto	Egresos					Subejercicio
	Aprobado	Ampliaciones / (Reducciones)	Modificado	Devengado	Pagado	
<b>Gasto No Etiquetado</b>	<b>2,966,712,500</b>	<b>27,000,000</b>	<b>2,993,712,500</b>	<b>790,395,794</b>	<b>713,575,704</b>	<b>2,203,316,706</b>
<b>Servicios Personales</b>	<b>1,677,781,870</b>	-	<b>1,677,781,870</b>	<b>371,040,765</b>	<b>320,846,857</b>	<b>1,306,741,105</b>
Remuneraciones al Personal de Carácter Permanente	397,537,204	-	397,537,204	146,039,708	146,039,708	251,497,496
Remuneraciones al Personal de Carácter Transitorio	13,928,773	-	13,928,773	3,202,879	3,202,879	10,725,894
Remuneraciones Adicionales y Especiales	775,783,601	-	775,783,601	74,127,380	34,725,323	701,656,221
Seguridad Social	166,966,862	-	166,966,862	46,886,017	46,886,017	120,080,845
Otras Prestaciones Sociales y Económicas	210,277,526	-	210,277,526	67,817,690	64,564,481	142,459,836
Previsiones	14,332,548	-	14,332,548	7,926,000	7,926,000	6,406,548
Pago de Estímulos a Servidores Públicos	98,955,356	-	98,955,356	25,041,091	17,502,449	73,914,265
<b>Materiales y Suministros</b>	<b>61,071,665</b>	-	<b>61,071,665</b>	<b>6,619,567</b>	<b>2,213,962</b>	<b>54,452,098</b>
Materiales de Admón., Emisión de Doctos. y Art. Oficiales	22,114,844	-	22,114,844	2,555,333	404,693	19,559,511
Alimentos y Utensilios	10,915,089	-	10,915,089	1,205,840	746,327	9,709,249
Materias Primas y Materiales de Prod. y Comercialización	-	-	-	-	-	-
Materiales y Artículos de Construcción y de Reparación	6,156,166	-	6,156,166	1,010,442	128,780	5,145,724
Productos Químicos, Farmacéuticos y de Laboratorio	4,900,233	-	4,900,233	402,681	87,717	4,497,552
Combustibles, Lubricantes y Aditivos	10,233,828	-	10,233,828	1,079,506	697,558	9,154,322
Vestuario, Blancos, Prendas de Protección y Art. Deportivos	2,807,550	-	2,807,550	139,194	39,227	2,668,356
Materiales y Suministros Para Seguridad	-	-	-	-	-	-
Herramientas, Refacciones y Accesorios Menores	3,943,955	-	3,943,955	226,571	109,660	3,717,384
<b>Servicios Generales</b>	<b>304,523,205</b>	<b>27,000,000</b>	<b>331,523,205</b>	<b>44,536,552</b>	<b>34,923,048</b>	<b>286,986,653</b>
Servicios Básicos	46,899,573	-	46,899,573	8,181,927	7,779,018	38,717,646
Servicios de Arrendamiento	46,532,775	24,000,000	70,532,775	8,107,195	6,563,808	62,425,580
Servicios Profesionales, Científicos, Técnicos y Otros Serv.	113,282,952	-	113,282,952	16,032,216	12,167,439	97,250,736
Servicios Financieros, Bancarios y Comerciales	14,228,745	-	14,228,745	6,577,092	4,597,649	7,651,653
Servicios de Instalación, Reparación, Mantto. y Conservación	38,227,757	-	38,227,757	1,686,982	548,699	36,540,775
Servicios de Comunicación Social y Publicidad	7,998,501	-	7,998,501	266,911	146,240	7,731,590
Servicios de Traslado y Viáticos	15,377,733	-	15,377,733	580,385	273,184	14,797,348
Servicios Oficiales	4,642,451	-	4,642,451	256,753	191,460	4,385,698
Otros Servicios Generales	17,332,718	3,000,000	20,332,718	2,847,091	2,655,551	17,485,627
<b>Transferencias, Asignaciones, Subsidios y Otras Ayudas</b>	<b>267,914,088</b>	-	<b>267,914,088</b>	<b>60,953,754</b>	<b>51,809,255</b>	<b>206,960,334</b>
Transferencias Internas y Asignaciones al Sector Público	-	-	-	-	-	-
Transferencias al Resto del Sector Público	-	-	-	-	-	-
Subsidios y Subvenciones	-	-	-	-	-	-
Ayudas Sociales	-	-	-	-	-	-
Pensiones y Jubilaciones	267,914,088	-	267,914,088	60,953,754	51,809,255	206,960,334
Transferencias a Fideicomisos, Mandatos y Otros Análogos	-	-	-	-	-	-
Transferencias a la Seguridad Social	-	-	-	-	-	-
Donativos	-	-	-	-	-	-
Transferencias al Exterior	-	-	-	-	-	-
<b>Bienes Muebles, Inmuebles e Intangibles</b>	<b>25,869,600</b>	-	<b>25,869,600</b>	<b>1,119,969</b>	<b>357,160</b>	<b>24,749,631</b>
Mobiliario y Equipo de Administración	12,200,784	-	12,200,784	771,803	111,641	11,428,981
Mobiliario y Equipo Educativo y Recreativo	4,381,346	-	4,381,346	215,775	203,789	4,165,571
Equipo e Instrumental Médico y de Laboratorio	2,793,900	-	2,793,900	46,801	25,984	2,747,099
Vehículos y Equipo de Transporte	1,000,000	-	1,000,000	-	-	1,000,000
Equipo de Defensa y Seguridad	-	-	-	-	-	-
Maquinaria, Otros Equipos y Herramientas	4,019,906	-	4,019,906	85,590	15,746	3,934,316
Activos Biológicos	-	-	-	-	-	-
Bienes Inmuebles	-	-	-	-	-	-
Activos Intangibles	1,473,664	-	1,473,664	-	-	1,473,664
<b>Inversión Pública</b>	<b>93,981,542</b>	-	<b>93,981,542</b>	<b>16,320,746</b>	<b>13,620,981</b>	<b>77,660,796</b>
Obra Pública en Bienes de Dominio Público	-	-	-	-	-	-
Obra Pública en Bienes Propios	93,981,542	-	93,981,542	16,320,746	13,620,981	77,660,796
Proyectos Productivos y Acciones de Fomento	-	-	-	-	-	-
<b>Inversiones Financieras y Otras Provisiones</b>	-	-	-	-	-	-
Inversiones Para el Fomento de Actividades Productivas	-	-	-	-	-	-
Acciones y Participaciones de Capital	-	-	-	-	-	-
Compra de Títulos y Valores	-	-	-	-	-	-
Concesión de Préstamos	-	-	-	-	-	-
Inversiones en Fideicomisos, Mandatos y Otros Análogos	-	-	-	-	-	-
Fideicomiso de Desastres Naturales (Informativo)	-	-	-	-	-	-
Otras Inversiones Financieras	-	-	-	-	-	-
Provisiones para Contingencias y Otras Erogaciones Esp.	-	-	-	-	-	-
<b>Participaciones y Aportaciones</b>	-	-	-	-	-	-
Participaciones	-	-	-	-	-	-
Aportaciones	-	-	-	-	-	-
Convenios	-	-	-	-	-	-
<b>Deuda Pública</b>	<b>535,570,530</b>	-	<b>535,570,530</b>	<b>289,804,441</b>	<b>289,804,441</b>	<b>245,766,089</b>
Amortización de la Deuda Pública	34,351,104	-	34,351,104	8,587,776	8,587,776	25,763,328
Intereses de la Deuda Pública	24,929,678	-	24,929,678	6,547,078	6,547,078	18,382,600
Comisiones de la Deuda Pública	-	-	-	-	-	-
Gastos de la Deuda Pública	142,276	-	142,276	37,210	37,210	105,066
Costo por Coberturas	3,461,472	-	3,461,472	307,578	307,578	3,153,894
Apoyos Financieros	-	-	-	-	-	-
Adeudos de Ejercicios Fiscales Anteriores (Adefas)	472,686,000	-	472,686,000	274,324,799	274,324,799	198,361,201



Concepto	Egresos					Subejercicio
	Aprobado	Ampliaciones / (Reducciones)	Modificado	Devengado	Pagado	
<b>Gasto Etiquetado</b>	<b>127,213,000</b>	-	<b>127,213,000</b>	<b>10,182,506</b>	<b>9,292,427</b>	<b>117,030,494</b>
<i>Servicios Personales</i>	<i>17,213,000</i>	-	<i>17,213,000</i>	-	-	<i>17,213,000</i>
Remuneraciones al Personal de Carácter Permanente	-	-	-	-	-	-
Remuneraciones al Personal de Carácter Transitorio	-	-	-	-	-	-
Remuneraciones Adicionales y Especiales	-	-	-	-	-	-
Seguridad Social	-	-	-	-	-	-
Otras Prestaciones Sociales y Económicas	12,168,000	-	12,168,000	-	-	12,168,000
Previsiones	-	-	-	-	-	-
Pago de Estímulos a Servidores Públicos	5,045,000	-	5,045,000	-	-	5,045,000
<i>Materiales y Suministros</i>	<i>13,629,741</i>	-	<i>13,629,741</i>	<i>1,224,134</i>	<i>1,105,522</i>	<i>12,405,607</i>
Materiales de Admón., Emisión de Doctos. y Art. Oficiales	5,472,587	-	5,472,587	455,714	371,055	5,016,873
Alimentos y Utensilios	623,269	-	623,269	240,536	209,036	382,733
Materias Primas y Materiales de Prod. y Comercialización	-	-	-	-	-	-
Materiales y Artículos de Construcción y de Reparación	552,079	-	552,079	24,446	24,446	527,633
Productos Químicos, Farmacéuticos y de Laboratorio	5,996,135	-	5,996,135	441,359	441,359	5,554,776
Combustibles, Lubricantes y Aditivos	189,753	-	189,753	18,243	15,790	171,510
Vestuario, Blancos, Prendas de Protección y Art. Deportivos	188,426	-	188,426	-	-	188,426
Materiales y Suministros Para Seguridad	-	-	-	-	-	-
Herramientas, Refacciones y Accesorios Menores	607,492	-	607,492	43,836	43,836	563,656
<i>Servicios Generales</i>	<i>26,282,905</i>	-	<i>26,282,905</i>	<i>2,972,683</i>	<i>2,815,666</i>	<i>23,310,222</i>
Servicios Básicos	10,000	-	10,000	2,169	2,169	7,831
Servicios de Arrendamiento	510,875	-	510,875	284,640	284,640	226,235
Servicios Profesionales, Científicos, Técnicos y Otros Serv.	15,134,922	-	15,134,922	1,880,227	1,794,009	13,254,695
Servicios Financieros, Bancarios y Comerciales	-	-	-	-	-	-
Servicios de Instalación, Reparación, Mantto. y Conservación	2,389,606	-	2,389,606	649,412	579,846	1,740,194
Servicios de Comunicación Social y Publicidad	-	-	-	-	-	-
Servicios de Traslado y Viáticos	7,618,890	-	7,618,890	152,015	150,782	7,466,875
Servicios Oficiales	359,045	-	359,045	4,220	4,220	354,825
Otros Servicios Generales	259,567	-	259,567	-	-	259,567
<i>Transferencias, Asignaciones, Subsidios y Otras Ayudas</i>	-	-	-	-	-	-
Transferencias Internas y Asignaciones al Sector Público	-	-	-	-	-	-
Transferencias al Resto del Sector Público	-	-	-	-	-	-
Subsidios y Subvenciones	-	-	-	-	-	-
Ayudas Sociales	-	-	-	-	-	-
Pensiones y Jubilaciones	-	-	-	-	-	-
Transferencias a Fideicomisos, Mandatos y Otros Análogos	-	-	-	-	-	-
Transferencias a la Seguridad Social	-	-	-	-	-	-
Donativos	-	-	-	-	-	-
Transferencias al Exterior	-	-	-	-	-	-
<i>Bienes Muebles, Inmuebles e Intangibles</i>	<i>29,062,317</i>	-	<i>29,062,317</i>	<i>2,428,592</i>	<i>2,414,617</i>	<i>26,633,725</i>
Mobiliario y Equipo de Administración	10,753,547	-	10,753,547	512,930	512,930	10,240,617
Mobiliario y Equipo Educativo y Recreativo	4,709,764	-	4,709,764	265,933	265,933	4,443,831
Equipo e Instrumental Médico y de Laboratorio	10,002,462	-	10,002,462	1,195,836	1,195,836	8,806,626
Vehículos y Equipo de Transporte	-	-	-	-	-	-
Equipo de Defensa y Seguridad	-	-	-	-	-	-
Maquinaria, Otros Equipos y Herramientas	1,797,750	-	1,797,750	300,347	300,347	1,497,403
Activos Biológicos	-	-	-	-	-	-
Bienes Inmuebles	-	-	-	-	-	-
Activos Intangibles	1,798,794	-	1,798,794	153,546	139,571	1,645,248
<i>Inversión Pública</i>	<i>41,025,037</i>	-	<i>41,025,037</i>	<i>3,557,097</i>	<i>2,956,622</i>	<i>37,467,940</i>
Obra Pública en Bienes de Dominio Público	-	-	-	-	-	-
Obra Pública en Bienes Propios	41,025,037	-	41,025,037	3,557,097	2,956,622	37,467,940
Proyectos Productivos y Acciones de Fomento	-	-	-	-	-	-
<i>Inversiones Financieras y Otras Provisiones</i>	-	-	-	-	-	-
Inversiones Para el Fomento de Actividades Productivas	-	-	-	-	-	-
Acciones y Participaciones de Capital	-	-	-	-	-	-
Compra de Títulos y Valores	-	-	-	-	-	-
Concesión de Préstamos	-	-	-	-	-	-
Inversiones en Fideicomisos, Mandatos y Otros Análogos	-	-	-	-	-	-
Fideicomiso de Desastres Naturales (Informativo)	-	-	-	-	-	-
Otras Inversiones Financieras	-	-	-	-	-	-
Provisiones para Contingencias y Otras Erogaciones Especiales	-	-	-	-	-	-
<i>Participaciones y Aportaciones</i>	-	-	-	-	-	-
Participaciones	-	-	-	-	-	-
Aportaciones	-	-	-	-	-	-
Convenios	-	-	-	-	-	-
<i>Deuda Pública</i>	-	-	-	-	-	-
Amortización de la Deuda Pública	-	-	-	-	-	-
Intereses de la Deuda Pública	-	-	-	-	-	-
Comisiones de la Deuda Pública	-	-	-	-	-	-
Gastos de la Deuda Pública	-	-	-	-	-	-
Costo por Coberturas	-	-	-	-	-	-
Apoyos Financieros	-	-	-	-	-	-
Adeudos de Ejercicios Fiscales Anteriores (Adefas)	-	-	-	-	-	-
<b>Total de Egresos</b>	<b>3,093,925,500</b>	<b>27,000,000</b>	<b>3,120,925,500</b>	<b>800,578,300</b>	<b>722,868,131</b>	<b>2,320,347,200</b>

C.P. EUGENIA RUBIO COFFÉS  
DIRECTORA DE CONTABILIDAD

REVISÓ

C.P. JOSÉ DE JESÚS RAMOS ROSALES  
DIRECTOR DE PRESUPUESTOS

C.P.C. MARGARITA LEZAMA ROBLEDO PEDROZA  
TESORERA GENERAL

Vo. Bo.

C.P. HERIBERTO VELAZCO OSORIO  
ENCARGADO DE LA COORDINACIÓN GENERAL  
DE ADMINISTRACIÓN

Concepto	Egresos					Subejercicio
	Aprobado	Ampliaciones/ (Reducciones)	Modificado	Devengado	Pagado	
<b>Gasto No Etiquetado</b>	<b>2,966,712,500</b>	<b>27,000,000</b>	<b>2,993,712,500</b>	<b>790,395,794</b>	<b>713,575,704</b>	<b>2,203,316,706</b>
Secretaría Ejecutiva de la Gubernatura	-	-	-	-	-	-
Secretaría de Gobierno	-	-	-	-	-	-
Secretaría de Hacienda	-	-	-	-	-	-
Secretaría de Economía	-	-	-	-	-	-
Secretaría de Desarrollo Agropecuario	-	-	-	-	-	-
Secretaría de Obras Públicas	-	-	-	-	-	-
Secretaría de Educación	-	-	-	-	-	-
Secretaría de Salud	-	-	-	-	-	-
Fiscalía General del Estado	-	-	-	-	-	-
Secretaría de Administración	-	-	-	-	-	-
Secretaría de la Contraloría	-	-	-	-	-	-
Comisión Estatal de Seguridad Pública	-	-	-	-	-	-
Consejería Jurídica	-	-	-	-	-	-
Secretaría de Turismo	-	-	-	-	-	-
Secretaría de Desarrollo Social	-	-	-	-	-	-
Secretaría del Trabajo	-	-	-	-	-	-
Secretaría de Cultura	-	-	-	-	-	-
Secretaría de Desarrollo Sustentable	-	-	-	-	-	-
Secretaría de Innovación, Ciencia y Tec.	-	-	-	-	-	-
Secretaría de Movilidad y Transporte	-	-	-	-	-	-
Secretaría de Información y Comunicación	-	-	-	-	-	-
Gastos Institucionales	-	-	-	-	-	-
Poder Legislativo	-	-	-	-	-	-
Poder Judicial	-	-	-	-	-	-
Organismos Autónomos	2,966,712,500	27,000,000	2,993,712,500	790,395,794	713,575,704	2,203,316,706
Entidades Paraestatales y Fideicomisos No Empresariales y No Financieros	-	-	-	-	-	-
Fideicomisos Empresariales No Financieros con Participación Estatal Mayoritaria	-	-	-	-	-	-
Poder Ejecutivo de los Municipios	-	-	-	-	-	-
<b>Gasto Etiquetado</b>	<b>127,213,000</b>	<b>-</b>	<b>127,213,000</b>	<b>10,182,506</b>	<b>9,292,427</b>	<b>117,030,494</b>
Secretaría Ejecutiva de la Gubernatura	-	-	-	-	-	-
Secretaría de Gobierno	-	-	-	-	-	-
Secretaría de Hacienda	-	-	-	-	-	-
Secretaría de Economía	-	-	-	-	-	-
Secretaría de Desarrollo Agropecuario	-	-	-	-	-	-
Secretaría de Obras Públicas	-	-	-	-	-	-
Secretaría de Educación	-	-	-	-	-	-
Secretaría de Salud	-	-	-	-	-	-
Fiscalía General del Estado	-	-	-	-	-	-
Secretaría de Administración	-	-	-	-	-	-
Secretaría de la Contraloría	-	-	-	-	-	-
Comisión Estatal de Seguridad Pública	-	-	-	-	-	-
Consejería Jurídica	-	-	-	-	-	-
Secretaría de Turismo	-	-	-	-	-	-
Secretaría de Desarrollo Social	-	-	-	-	-	-
Secretaría del Trabajo	-	-	-	-	-	-
Secretaría de Cultura	-	-	-	-	-	-
Secretaría de Desarrollo Sustentable	-	-	-	-	-	-
Secretaría de Innovación, Ciencia y Tec.	-	-	-	-	-	-
Secretaría de Movilidad y Transporte	-	-	-	-	-	-
Secretaría de Información y Comunicación	-	-	-	-	-	-
Gastos Institucionales	-	-	-	-	-	-
Poder Legislativo	-	-	-	-	-	-
Poder Judicial	-	-	-	-	-	-
Organismos Autónomos	127,213,000	-	127,213,000	10,182,506	9,292,427	117,030,494
Entidades Paraestatales y Fideicomisos No Empresariales y No Financieros	-	-	-	-	-	-
Fideicomisos Empresariales No Financieros con Participación Estatal Mayoritaria	-	-	-	-	-	-
Poder Ejecutivo de los Municipios	-	-	-	-	-	-
<b>Total del Gasto</b>	<b>3,093,925,500</b>	<b>27,000,000</b>	<b>3,120,925,500</b>	<b>800,578,300</b>	<b>722,868,131</b>	<b>2,320,347,200</b>

Nota: La columna de devengado resulta de considerar la cifra de gastos de operación (gastos y otras pérdidas) del estado de actividades: \$ 517,630,714, menos depreciación de activos \$ 239,169,974, más Bienes Muebles capítulo 5000 \$ 3'548,561, más lo correspondiente al capítulo 6000 Obras Públicas \$ 18'877,843, más el monto de capítulo 9000 Amortización de deudas \$ 8'567,776, más Adefas \$ 274'324,799, más el IVA acreditable \$ 525,561; Total \$ 800,578,300.

C.P. EUGENIA RUBIO CORTÉS  
DIRECTORA DE CONTABILIDAD

REVISÓ

C.P. JOSÉ DE JESUS RAMOS ROSALES  
DIRECTOR DE PRESUPUESTOS

C.P.C. MARGARITA LETICIA ROBLEDO PEDROZA  
TESORERA GENERAL

Vo. Bo.

C.P. HERIBERTO VELAZCO OSORIO  
ENCARGADO DE LA COORDINACIÓN GENERAL  
DE ADMINISTRACIÓN

Concepto	Egresos					Subejercicio
	Aprobado	Ampliaciones/ (Reducciones)	Modificado	Devengado	Pagado	
<b>Gasto No Etiquetado</b>	<b>2,966,712,500</b>	<b>27,000,000</b>	<b>2,993,712,500</b>	<b>790,395,794</b>	<b>713,575,704</b>	<b>2,203,316,706</b>
<i>Gobierno</i>	-	-	-	-	-	-
Legislación	-	-	-	-	-	-
Justicia	-	-	-	-	-	-
Coordinación de la Política de Gobierno	-	-	-	-	-	-
Relaciones Exteriores	-	-	-	-	-	-
Asuntos Financieros y Hacendarios	-	-	-	-	-	-
Seguridad Nacional	-	-	-	-	-	-
Asuntos de Orden Púb. y de Seguridad Interior	-	-	-	-	-	-
Otros Servicios Generales	-	-	-	-	-	-
<i>Desarrollo Social</i>	<b>2,966,712,500</b>	<b>27,000,000</b>	<b>2,993,712,500</b>	<b>790,395,794</b>	<b>713,575,704</b>	<b>2,203,316,706</b>
Protección Ambiental	-	-	-	-	-	-
Vivienda y Servicios a la Comunidad	-	-	-	-	-	-
Salud	-	-	-	-	-	-
Recreación, Cultura y Otras Manifestaciones Soc.	-	-	-	-	-	-
Educación	2,966,712,500	27,000,000	2,993,712,500	790,395,794	713,575,704	2,203,316,706
Protección Social	-	-	-	-	-	-
Otros Asuntos Sociales	-	-	-	-	-	-
<i>Desarrollo Económico</i>	-	-	-	-	-	-
Asuntos Económicos, Comerciales y Lab. en Gral.	-	-	-	-	-	-
Agropecuaria, Silvicultura, Pesca y Caza	-	-	-	-	-	-
Combustibles y Energía	-	-	-	-	-	-
Minería, Manufacturas y Construcción	-	-	-	-	-	-
Transporte	-	-	-	-	-	-
Comunicaciones	-	-	-	-	-	-
Turismo	-	-	-	-	-	-
Ciencia, Tecnología e Innovación	-	-	-	-	-	-
Otras Industrias y Otros Asuntos Económicos	-	-	-	-	-	-
<i>Otras no Clasificadas en Funciones Anteriores</i>	-	-	-	-	-	-
Trans. de la Deuda Púb. / Costo Fin. de la Deuda	-	-	-	-	-	-
Transferencias, Participaciones y Aportaciones entre Diferentes Niveles y Ordenes de Gobierno	-	-	-	-	-	-
Saneamiento del Sistema Financiero	-	-	-	-	-	-
Adeudos de Ejercicios Fiscales Anteriores	-	-	-	-	-	-
<b>Gasto Etiquetado</b>	<b>127,213,000</b>	-	<b>127,213,000</b>	<b>10,182,506</b>	<b>9,292,427</b>	<b>117,030,494</b>
<i>Gobierno</i>	-	-	-	-	-	-
Legislación	-	-	-	-	-	-
Justicia	-	-	-	-	-	-
Coordinación de la Política de Gobierno	-	-	-	-	-	-
Relaciones Exteriores	-	-	-	-	-	-
Asuntos Financieros y Hacendarios	-	-	-	-	-	-
Seguridad Nacional	-	-	-	-	-	-
Asuntos de Orden Púb. y de Seguridad Interior	-	-	-	-	-	-
Otros Servicios Generales	-	-	-	-	-	-
<i>Desarrollo Social</i>	<b>127,213,000</b>	-	<b>127,213,000</b>	<b>10,182,506</b>	<b>9,292,427</b>	<b>117,030,494</b>
Protección Ambiental	-	-	-	-	-	-
Vivienda y Servicios a la Comunidad	-	-	-	-	-	-
Salud	-	-	-	-	-	-
Recreación, Cultura y Otras Manifestaciones Soc.	-	-	-	-	-	-
Educación	127,213,000	-	127,213,000	10,182,506	9,292,427	117,030,494
Protección Social	-	-	-	-	-	-
Otros Asuntos Sociales	-	-	-	-	-	-
<i>Desarrollo Económico</i>	-	-	-	-	-	-
Asuntos Económicos, Comerciales y Lab. en Gral.	-	-	-	-	-	-
Agropecuaria, Silvicultura, Pesca y Caza	-	-	-	-	-	-
Combustibles y Energía	-	-	-	-	-	-
Minería, Manufacturas y Construcción	-	-	-	-	-	-
Transporte	-	-	-	-	-	-
Comunicaciones	-	-	-	-	-	-
Turismo	-	-	-	-	-	-
Ciencia, Tecnología e Innovación	-	-	-	-	-	-
Otras Industrias y Otros Asuntos Económicos	-	-	-	-	-	-
<i>Otras no Clasificadas en Funciones Anteriores</i>	-	-	-	-	-	-
Trans. de la Deuda Púb. / Costo Fin. de la Deuda	-	-	-	-	-	-
Transferencias, Participaciones y Aportaciones entre Diferentes Niveles y Ordenes de Gobierno	-	-	-	-	-	-
Saneamiento del Sistema Financiero	-	-	-	-	-	-
Adeudos de Ejercicios Fiscales Anteriores	-	-	-	-	-	-
<b>Total del Egresos</b>	<b>3,093,925,500</b>	<b>27,000,000</b>	<b>3,120,925,500</b>	<b>800,578,300</b>	<b>722,868,131</b>	<b>2,320,347,200</b>

REVISÓ

C.P. EUGENIA RUBIO CORTÉS  
DIRECTORA DE CONTABILIDAD

C.P. JOSÉ DE JESÚS RAMOS ROSALES  
DIRECTOR DE PRESUPUESTOS

C.P.C. MARGARITA LETICIA ROBLEDO PEDROZA  
TESORERA GENERAL

Vo. Bo.

C.P. HERBERTO VELAZCO OSORIO  
ENCARGADO DE LA COORDINACIÓN GENERAL  
DE ADMINISTRACIÓN



UNIVERSIDAD AUTÓNOMA DEL  
ESTADO DE MORELOS

Universidad Autónoma del Estado de Morelos  
Estado Analítico del Ejercicio del Presupuesto de Egresos Detallado - LDF  
Clasificación de Servicios Personales por Categoría  
Del 1 de enero al 31 de marzo de 2017  
(PESOS)



Concepto	Egresos					Subejercicio
	Aprobado	Ampliaciones/ (Reducciones)	Modificado	Devengado	Pagado	
<b>Gasto No Etiquetado</b>	<b>2,966,712,500</b>	<b>27,000,000</b>	<b>2,993,712,500</b>	<b>790,395,794</b>	<b>713,575,704</b>	<b>2,203,316,706</b>
<i>Personal Administrativo y de Servicio Público</i>	-	-	-	-	-	-
<i>Magisterio</i>	<b>2,966,712,500</b>	<b>27,000,000</b>	<b>2,993,712,500</b>	<b>790,395,794</b>	<b>713,575,704</b>	<b>2,203,316,706</b>
<i>Servicios de Salud</i>	-	-	-	-	-	-
Personal Administrativo	-	-	-	-	-	-
Personal Médico, Paramédico y afín	-	-	-	-	-	-
<i>Seguridad Pública</i>	-	-	-	-	-	-
<i>Gastos Asociados a la Implementación de Nuevas Leyes Fed. o Reformas a las Mismas</i>	-	-	-	-	-	-
Nombre del Programa o Ley 1	-	-	-	-	-	-
Nombre del Programa o Ley 2	-	-	-	-	-	-
<i>Sentencias Laborales Definitivas</i>	-	-	-	-	-	-
<b>Gasto Etiquetado</b>	<b>127,213,000</b>	-	<b>127,213,000</b>	<b>10,182,506</b>	<b>9,292,427</b>	<b>117,030,494</b>
<i>Personal Administrativo y de Servicio Público</i>	-	-	-	-	-	-
<i>Magisterio</i>	<b>127,213,000</b>	-	<b>127,213,000</b>	<b>10,182,506</b>	<b>9,292,427</b>	<b>117,030,494</b>
<i>Servicios de Salud</i>	-	-	-	-	-	-
Personal Administrativo	-	-	-	-	-	-
Personal Médico, Paramédico y afín	-	-	-	-	-	-
<i>Seguridad Pública</i>	-	-	-	-	-	-
<i>Gastos Asociados a la Implementación de Nuevas Leyes Fed. o Reformas a las Mismas</i>	-	-	-	-	-	-
Nombre del Programa o Ley 1	-	-	-	-	-	-
Nombre del Programa o Ley 2	-	-	-	-	-	-
<i>Sentencias Laborales Definitivas</i>	-	-	-	-	-	-
<b>Total del Gasto en Servicios Personales</b>	<b>3,093,925,500</b>	<b>27,000,000</b>	<b>3,120,925,500</b>	<b>800,578,300</b>	<b>722,868,131</b>	<b>2,320,347,200</b>

C. P. EUGENIA RUBIO CORTÉS  
DIRECTORA DE CONTABILIDAD

REVISÓ

C. P. JOSÉ DE JESUS RAMOS ROSALES  
DIRECTOR DE PRESUPUESTOS

C. P. C. MARGARITA LETICIA ROBLEDO PEDROZA  
TESORERA GENERAL

Vo. Bo.

C. P. HERIBERTO VELAZCO OSORIO  
ENCARGADO DE LA COORDINACIÓN GENERAL  
DE ADMINISTRACIÓN





UNIVERSIDAD AUTÓNOMA DEL ESTADO DE MORELOS

Universidad Autónoma del Estado de Morelos  
 Estado Analítico del Ejercicio del Presupuesto de Egresos  
 Clasificación Económica (por Tipo de Gasto)  
 Del 1 de enero al 31 de marzo de 2017  
 (PESOS)



Concepto	Egresos					Subejercicio 6 = ( 3 - 4 )
	Aprobado 1	Ampliaciones/ (Reducciones) 2	Modificado 3 = ( 1 + 2 )	Devengado 4	Pagado 5	
Gasto Corriente	2,100,502,386	27,000,000	2,127,502,386	426,393,700	361,905,055	1,701,108,686
Gasto de Capital	189,938,496	-	189,938,496	23,426,405	19,349,380	166,512,091
Amortización de la Deuda y Disminución de Pasivos	535,570,530	-	535,570,530	289,804,441	289,804,441	245,766,089
Pensiones y Jubilaciones	267,914,088	-	267,914,088	60,953,754	51,809,255	206,960,334
Participaciones	-	-	-	-	-	-
<b>Total del Gasto</b>	<b>3,093,925,500</b>	<b>27,000,000</b>	<b>3,120,925,500</b>	<b>800,578,300</b>	<b>722,868,131</b>	<b>2,320,347,200</b>

C.P. EUGENIA RUBIO CORTÉS  
DIRECTORA DE CONTABILIDAD

REVISÓ

C.P. JOSÉ DE JESÚS RAMÍREZ ROSALES  
DIRECTOR DE PRESUPUESTOS

C.P.C. MARGARITA LETICIA ROBLEDO PEDROZA  
TESORERA GENERAL

Vo. Bo.

C.P. HERIBERTO VELAZCO OSORIO  
ENCARGADO DE LA COORDINACIÓN GENERAL DE ADMINISTRACIÓN







UNIVERSIDAD AUTÓNOMA DEL  
ESTADO DE MORELOS

# Información Programática



CUENTA PÚBLICA  
UNIVERSIDAD AUTÓNOMA DEL ESTADO DE MORELOS  
ENERO-MARZO

2017



Universidad Autónoma del Estado de Morelos  
Gasto por Categoría Programática  
Del 1 de enero al 31 de marzo de 2017  
(PESOS)



Concepto	Egresos				Subejercicio
	Aprobado 1	Ampliaciones/ (Reducciones) 2	Modificado 3 = (1 + 2.)	Devengado 4	
<b>Programas</b>					6 = ( 3 - 4 )
<b>Subsidios: Sector Social y Privado o Ent. Federativas y Municipios</b>					
Sujetos a Reglas de Operación	3,093,925,500	27,000,000	3,120,925,500	800,578,300	2,320,347,200
Otros Subsidios	127,213,000	-	127,213,000	10,182,506	117,030,494
	2,966,712,500	27,000,000	2,993,712,500	790,395,794	2,203,316,706
<b>Desempeño de las Funciones</b>	-	-	-	-	-
Prestación de Servicios Públicos	-	-	-	-	-
Provisión de Bienes Públicos	-	-	-	-	-
Planeación, Seguimiento y Evaluación de Políticas Públicas	-	-	-	-	-
Promoción y Fomento	-	-	-	-	-
Regulación y Supervisión	-	-	-	-	-
Funciones de las Fuerzas Armadas (Únicamente Gobierno Federal)	-	-	-	-	-
Específicos	-	-	-	-	-
Proyectos de Inversión	-	-	-	-	-
<b>Administrativos y de Apoyo</b>	-	-	-	-	-
Apoyo al Proceso Presupuestario y para Mejorar la Eficiencia Institucional	-	-	-	-	-
Apoyo a la Función Pública y al Mejoramiento de la Gestión	-	-	-	-	-
Operaciones Ajenas	-	-	-	-	-
<b>Compromisos</b>	-	-	-	-	-
Obligaciones de Cumplimiento de Resolución Jurisdiccional	-	-	-	-	-
Desastres Naturales	-	-	-	-	-
<b>Obligaciones</b>	-	-	-	-	-
Pensiones y Jubilaciones	-	-	-	-	-
Aportaciones a la Seguridad Social	-	-	-	-	-
Aportaciones a Fondos de Estabilización	-	-	-	-	-
Aportaciones a Fondos de Inversión y Reestructura de Pensiones	-	-	-	-	-
<b>Programas de Gasto Federalizado (Gobierno Federal)</b>	-	-	-	-	-
Gasto Federalizado	-	-	-	-	-
<b>Participaciones a Entidades Federativas y Municipios</b>	-	-	-	-	-
<b>Costo financiero, deuda o apoyos a deudores y ahorradores de la banca</b>	-	-	-	-	-
<b>Adeudos de ejercicios fiscales anteriores</b>	-	-	-	-	-
<b>Total del Gasto</b>	<b>3,093,925,500</b>	<b>27,000,000</b>	<b>3,120,925,500</b>	<b>800,578,300</b>	<b>2,320,347,200</b>

C.P. EUGENIA RUBIO CORTÉS  
DIRECTORA DE CONTABILIDAD

C.P. JOSÉ DE JESUS RAMOS ROSALES  
DIRECTOR DE PRESUPUESTOS

C.P.C. MARGARITA LETICIA ROBLEDO REDROZA  
TESORERA GENERAL

C.P. HERIBERTO VELAZCO OSORIO  
ENCARGADO DE LA COORDINACIÓN GENERAL DE ADMINISTRACIÓN

Vo. Bo.

REVISÓ



Universidad Autónoma del Estado de Morelos  
Indicadores de Postura Fiscal  
Del 1 de enero al 31 de marzo de 2017  
(PESOS)



UNIVERSIDAD AUTÓNOMA DEL  
ESTADO DE MORELOS

Concepto	Estimado	Devengado	Pagado <sup>3</sup>
<b>I. Ingresos Presupuestarios (I=1+2)</b>	<b>3,093,925,500</b>	<b>650,950,354</b>	<b>650,950,354</b>
1. Ingresos del Gobierno de la Entidad Federativa 1	3,093,925,500	650,950,354	650,950,354
2. Ingresos del Sector Paraestatal 1	-	-	-
<b>II. Egresos Presupuestarios (II=3+4)</b>	<b>3,059,574,396</b>	<b>791,990,524</b>	<b>714,280,355</b>
3. Egresos del Gobierno de la Entidad Federativa 2	3,059,574,396	791,990,524	714,280,355
4. Egresos del Sector Paraestatal 2	-	-	-
<b>III. Balance Presupuestario (Superávit o Déficit) (III = I - II)</b>	<b>34,351,104</b>	<b>(141,040,170)</b>	<b>(63,330,001)</b>

Concepto	Estimado	Devengado	Pagado <sup>3</sup>
<b>III. Balance presupuestario (Superávit o Déficit)</b>	<b>34,351,104</b>	<b>(141,040,170)</b>	<b>(63,330,001)</b>
<b>IV. Intereses, Comisiones y Gastos de la Deuda</b>	<b>25,071,954</b>	<b>6,584,288</b>	<b>6,584,288</b>
<b>V. Balance Primario ( Superávit o Déficit) (V= III - IV)</b>	<b>9,279,150</b>	<b>(147,624,458)</b>	<b>(69,914,289)</b>

Concepto	Estimado	Devengado	Pagado <sup>3</sup>
<b>A. Financiamiento</b>	<b>-</b>	<b>-</b>	<b>-</b>
<b>B. Amortización de la deuda</b>	<b>34,351,104</b>	<b>8,587,776</b>	<b>8,587,776</b>
<b>C. Endeudamiento ó desendeudamiento (C = A - B)</b>	<b>(34,351,104)</b>	<b>(8,587,776)</b>	<b>(8,587,776)</b>

1 Los Ingresos que se presentan son los ingresos presupuestarios totales sin incluir los ingresos por financiamientos. Los Ingresos del Gobierno de la Entidad Federativa corresponden a los del Poder Ejecutivo, Legislativo Judicial y Autónomos.

2 Los egresos que se presentan son los egresos presupuestarios totales sin incluir los egresos por amortización. Los egresos del Gobierno de la Entidad Federativa corresponden a los del Poder Ejecutivo, Legislativo, Judicial y Órganos Autónomos.

3 Para Ingresos se reportan los ingresos recaudados; para egresos se reportan los egresos pagados.

REVISÓ  
C.P. EUGENIA RUBIÓCORTÉS  
DIRECTORA DE CONTABILIDAD

C.P. JOSÉ DE JESÚS RAMOS ROSALES  
DIRECTOR DE PRESUPUESTOS

Vo. Bo.

C.P. HERIBERTO VELAZCO OSORIO  
ENCARGADO DE LA COORDINACIÓN GENERAL  
DE ADMINISTRACIÓN

### Programas y Proyectos de Inversión


En 2017, tenemos un incremento de 4% del subsidio ordinario con respecto al año anterior. Se observó una ampliación de recursos estatales por trece millones de pesos respecto al 2016, ya que aumentamos de 512 a 538 millones de pesos, que significa una ampliación en 5% y del subsidio federal aumento 3.4%, pasando de 1,092 millones en 2016 a 1,129 millones en 2017. Lo anterior coloca a la universidad en una situación adversa, que nos obliga a mantener una política de austeridad, debido a los problemas estructurales por el pago de jubilados y pensionados, horas docencia no reconocidas, etc., además del impacto de la inflación y los ajustes de precios durante el año, que es superior al incremento otorgado.

Adicionalmente a este subsidio ordinario, se recibirán apoyos de programas extraordinarios tales como:


- Programa para el Desarrollo Profesional Docente (PRODEP).
- Programa de Expansión en la Oferta Educativa en Educación Media Superior y Superior (PROEXOES).
- Fondo para Elevar la Calidad de la Educación Superior (FECES).
- Programa de Fortalecimiento de la Calidad en Instituciones Educativas (PROFOCIE).

Dichos recursos se aplicarán de conformidad con la normatividad en la materia y sus reglas de operación.

REVISÓ



C.P. EUGENIA RUBIO CORTÉS  
DIRECTORA DE CONTABILIDAD



C.P. JOSÉ DE JESÚS RAMOS ROSALES  
DIRECTOR DE PRESUPUESTOS


Vo. Bo.



C.P.C. MARGARITA LETICIA ROBLEDO PEDROZA  
TESORERA GENERAL



C.P. HERIBERTO VELAZCO OSORIO  
ENCARGADO DE LA COORDINACIÓN DE  
ADMINISTRACIÓN



UNIVERSIDAD AUTÓNOMA DEL  
ESTADO DE MORELOS

# Anexos



CUENTA PÚBLICA  
UNIVERSIDAD AUTÓNOMA DEL ESTADO DE MORELOS  
ENERO-MARZO

| 2017





Universidad Autónoma del Estado de Morelos  
Relación de Bienes Muebles que Componen el Patrimonio  
(PESOS)



Código	Descripción del Bien Mueble	Valor en libros
1.2.4.1	1.2.4.1-10-01-00001 MOBILIARIO Y EQUIPO DE OFICINA	65,308,573.56
1.2.4.1	1.2.4.1-10-01-00002 EQUIPO PARA EVENTOS	4,640.00
1.2.4.1	1.2.4.1-10-02-00001 MOBILIARIO Y EQUIPO DE OFICINA	19,974,909.50
1.2.4.1	1.2.4.1-20-01-00001 MOBILIARIO Y EQUIPO DE CAFETERÍA	7,274,184.17
1.2.4.1	1.2.4.1-20-01-00002 MUEBLES PARA HABITACIÓN	64,064.26
1.2.4.1	1.2.4.1-20-01-00003 EQUIPO DE COCINA	4,090.98
1.2.4.1	1.2.4.1-20-02-00001 MOBILIARIO Y EQUIPO DE CAFETERÍA	92,089.55
1.2.4.1	1.2.4.1-30-01-00001 EQUIPO DE PROCESAMIENTO DE DATOS	61,407,377.77
1.2.4.1	1.2.4.1-30-02-00001 EQUIPO DE PROCESAMIENTO DE DATOS	79,995,610.77
1.2.4.1	1.2.4.1-90-01-00001 OTROS MOBILIARIOS Y EQUIPOS DE ADMINISTRACION	7,025,657.16
1.2.4.1	1.2.4.1-90-02-00001 OTROS MOBILIARIOS Y EQUIPOS DE ADMINISTRACION	1,567,805.19
1.2.4.2	1.2.4.2-10-01-00001 MOBILIARIO Y EQUIPO AUDIOVISUAL Y MICROFILM	19,500.01
1.2.4.2	1.2.4.2-10-02-00001 MOBILIARIO Y EQUIPO AUDIOVISUAL Y MICROFILM	16,731,425.53
1.2.4.2	1.2.4.2-20-01-00001 EQUIPO DEPORTIVO	2,623,351.49
1.2.4.2	1.2.4.2-20-02-00001 EQUIPO DEPORTIVO	802,994.88
1.2.4.2	1.2.4.2-30-01-00001 MOBILIARIO Y EQUIPO DE RADIO Y T.V. (camaras y video)	3,268,831.41
1.2.4.2	1.2.4.2-30-02-00001 MOBILIARIO Y EQUIPO DE RADIO Y T.V. (camaras y video)	1,939,618.41
1.2.4.2	1.2.4.2-90-01-00001 MOBILIARIO Y EQUIPO ESCOLAR	3,542,626.54
1.2.4.2	1.2.4.2-90-01-00002 EQUIPO DE TALLERES CULTURALES	49,279.40
1.2.4.2	1.2.4.2-90-01-00003 INSTRUMENTOS MUSICALES	1,369,998.31
1.2.4.2	1.2.4.2-90-01-00004 MOBILIARIO Y EQUIPO DE BIBLIOTECAS	1,246,416.46
1.2.4.2	1.2.4.2-90-01-00005 AULAS MOVILES	412,844.00
1.2.4.2	1.2.4.2-90-02-00001 MOBILIARIO Y EQUIPO ESCOLAR	4,597,048.94
1.2.4.2	1.2.4.2-90-02-00002 EQUIPO DE TALLERES CULTURALES	54,584.27
1.2.4.2	1.2.4.2-90-02-00003 INSTRUMENTOS MUSICALES	230,327.76
1.2.4.2	1.2.4.2-90-02-00004 MOBILIARIO Y EQUIPO DE BIBLIOTECAS	2,610,298.27
1.2.4.3	1.2.4.3-10-01-00001 MOBILIARIO Y EQUIPO LAB. CLÍNICAS	6,206,780.60
1.2.4.3	1.2.4.3-10-02-00001 MOBILIARIO Y EQUIPO LAB. CLÍNICAS	269,301,610.32
1.2.4.3	1.2.4.3-20-01-00001 INSTRUMENTAL DE LAB. Y CLINICA	383,963.25
1.2.4.3	1.2.4.3-20-02-00001 INSTRUMENTAL DE LAB. Y CLINICA	1,008,979.80
1.2.4.4	1.2.4.4-10-01-00001 EQUIPO DE TRANSPORTE	21,390,133.72
1.2.4.4	1.2.4.4-10-02-00001 EQUIPO DE TRANSPORTE	2,948,771.66
1.2.4.6	1.2.4.6-10-01-00001 MAQUINARIA Y EQUIPO AGROPECUARIO	37,684,017.19
1.2.4.6	1.2.4.6-10-02-00001 MAQUINARIA Y EQUIPO AGROPECUARIO	2,394,366.51
1.2.4.6	1.2.4.6-20-01-00001 MAQUINARIA Y EQUIPO INDUSTRIAL	69,767.85
1.2.4.6	1.2.4.6-20-01-00002 EQUIPO DE IMPRENTA	838,908.01
1.2.4.6	1.2.4.6-20-02-00001 MAQUINARIA Y EQUIPO INDUSTRIAL	349,843.32
1.2.4.6	1.2.4.6-20-02-00002 EQUIPO DE IMPRENTA	309,997.38
1.2.4.6	1.2.4.6-30-01-00001 MAQUINARIA Y EQUIPO DE CONSTRUCCION	298,338.17
1.2.4.6	1.2.4.6-40-01-00001 EQUIPO DE REFRIGERACIÓN Y CALEFACCIÓN	2,343,072.24
1.2.4.6	1.2.4.6-40-02-00001 EQUIPO DE REFRIGERACIÓN Y CALEFACCIÓN	3,540,634.26
1.2.4.6	1.2.4.6-50-01-00001 EQUIPO DE COMUNICACIONES	2,933,416.41
1.2.4.6	1.2.4.6-50-02-00001 EQUIPO DE COMUNICACIONES	340,049.96
1.2.4.6	1.2.4.6-60-01-00001 SUB-ESTACIONES ELÉCTRICAS	1,370,385.60
1.2.4.6	1.2.4.6-60-01-00002 SUBESTACION ELECTRICA COMUN	368,910.79
1.2.4.6	1.2.4.6-60-02-00001 SUB-ESTACIONES ELÉCTRICAS	2,943,084.93
1.2.4.6	1.2.4.6-60-02-00002 SUBESTACION ELECTRICA COMUN	1,834,455.78

Handwritten signature and initials.



UNIVERSIDAD AUTÓNOMA DEL  
ESTADO DE MORELOS

Universidad Autónoma del Estado de Morelos  
Relación de Bienes Muebles que Componen el Patrimonio  
(PESOS)



Código	Descripción del Bien Mueble	Valor en libros
1.2.4.6	1.2.4.6-70-01-00001 EQUIPO Y HERRAMIENTAS DIVERSAS	8,222,178.78
1.2.4.6	1.2.4.6-70-01-00002 EQUIPO DE JARDINERÍA	399,589.69
1.2.4.6	1.2.4.6-70-02-00001 EQUIPO Y HERRAMIENTAS DIVERSAS	5,546,797.26
1.2.4.6	1.2.4.6-70-02-00002 EQUIPO DE JARDINERÍA	14,435.99
1.2.4.6	1.2.4.6-90-01-00001 EQUIPO MARINO	13,260.39
1.2.4.6	1.2.4.6-90-01-00002 SEGURIDAD ELECTRÓNICA	69,877.22
1.2.4.6	1.2.4.6-90-01-00004 OTROS EQUIPOS	386,313.00
1.2.4.6	1.2.4.6-90-02-00002 SEGURIDAD ELECTRONICA	511,291.82
1.2.4.6	1.2.4.6-90-02-00004 OTROS EQUIPOS	41,178.68
1.2.4.7	1.2.4.7-10-01-00001 ACERVO BIBLIOGRÁFICO	829,822.76
1.2.4.7	1.2.4.7-10-01-00002 OBRAS DE ARTE	123,464.77
1.2.4.7	1.2.4.7-10-02-00001 ACERVO BIBLIOGRÁFICO	1,487,683.54
		<b>658,777,530</b>

NOTA: El desglose analítico por cada bien, se presenta anexo en archivo electrónico. Se puede consultar en la dirección electrónica [www.transparenciamorelos.mx/uaem](http://www.transparenciamorelos.mx/uaem)

*[Handwritten signature]*

*[Handwritten signature]*



Universidad Autónoma del Estado de Morelos  
Relación de Bienes Inmuebles que Componen el Patrimonio  
(PESOS)



Código	Descripción del Bien Inmueble	Valor en libros
1.2.3.1	1.2.3.1-10-01-00001 CIUDAD UNIVERSITARIA	1,316,385,895.75
1.2.3.1	1.2.3.1-10-01-00004 LOS BELENES	168,374,601.78
1.2.3.1	1.2.3.1-10-01-00005 BIBLIOTECA CENTRAL MIGUEL SALINAS	11,442,557.50
1.2.3.1	1.2.3.1-10-01-00006 PREPARATORIA No. 1 CUERNAVACA	87,048,334.80
1.2.3.1	1.2.3.1-10-01-00007 PREPARATORIA No. 2	11,812.50
1.2.3.1	1.2.3.1-10-01-00008 PREPARATORIA DE TLALTIZAPAN	1,478,467.20
1.2.3.1	1.2.3.1-10-01-00009 PREPARATORIA DE JOJUTLA	135,243.58
1.2.3.1	1.2.3.1-10-01-00010 PREPARATORIA DE PUENTE DE IXTLA	8,077,680.00
1.2.3.1	1.2.3.1-10-01-00011 PREPARATORIA DE CUAUTLA	10,843,256.25
1.2.3.1	1.2.3.1-10-01-00012 I.P.R.E.S.	360,000.00
1.2.3.1	1.2.3.1-10-01-00013 EDIFICIOS ESC. DE ARTES (TERRENO CASA CHAMIZAL)	2,459,640.00
1.2.3.1	1.2.3.1-10-01-00014 EDIFICIO FAC. DE PSICOLOGIA (PICO ORIZABA)	85,362,950.90
1.2.3.1	1.2.3.1-10-01-00015 TERRENO EJIDO "EL JICARERO" JOJUTLA	43,020,435.01
1.2.3.1	1.2.3.1-10-01-00016 TERRENO ESCUELA DE NUTRICION	42,246,589.98
1.2.3.1	1.2.3.1-10-01-00017 TERRENO EJIDO PANCHIMALCO , MPO. JOJUTLA	3,000,000.00
1.2.3.1	1.2.3.1-10-01-00018 CENTRO CULT. MUSEO DE ARTE INDIGENA	9,744,480.00
1.2.3.1	1.2.3.1-10-01-00019 PREPARATORIA ABIERTA CUERNAVACA	25,020,000.00
1.2.3.1	1.2.3.1-10-01-00020 TERRENO CHAMIZAL	1,659,660.00
1.2.3.1	1.2.3.1-10-01-00021 TERRENO CENTRO PSICOLOGICO DE DESARROLLO HUMANO	726,189.00
1.2.3.1	1.2.3.1-10-01-00023 FACULTAD DE MEDICINA	160,563,070.38
1.2.3.1	1.2.3.1-10-01-00024 FACULTAD DE ENFERMERIA	48,655,066.46
1.2.3.1	1.2.3.1-10-01-00040 CLAUSTRO AXOCHIAPAN	9,526,873.22
1.2.3.1	1.2.3.1-10-01-00041 Ubicación 29. ESC. DE EST. SUPERIORES DE MAZATEPEC	3,574,769.25
1.2.3.3	1.2.3.3-10-01-00001 CONSTRUCCIONES ESPEC CD UNIVERSITARIA	114,293,700.00
1.2.3.3	1.2.3.3-10-01-00002 EDIFICIO 40 CENTRO UNIVERSITARIO DE AUTOCCESO	13,987,235.35
1.2.3.3	1.2.3.3-10-01-00003 EDIFICIO 17 LOCALES COMERCIALES DE COMIDA	559,072.20
1.2.3.3	1.2.3.3-10-01-00004 I.P.R.O. XALOSTOC	113,115.97
1.2.3.3	1.2.3.3-10-01-00005 EDIFICIO 3 CEIM	5,587,577.00
1.2.3.3	1.2.3.3-10-01-00006 SALA DE USOS MULTIPLES	172,714.00
1.2.3.3	1.2.3.3-10-01-00007 EDIFICIO 20 GIMNASIO AUDITORIO	18,730,169.78
1.2.3.3	1.2.3.3-10-01-00008 EDIFICIO 51 AUDITORIO UNIDAD DE CIENCIAS SOCIALES	2,993,792.65
1.2.3.3	1.2.3.3-10-01-00009 EDIFICIO 52 LOCALES COMERCIALES DE UNIDAD BIOMEDICA	2,633,928.76
1.2.3.3	1.2.3.3-10-01-00010 EDIFICIO 50 FACULTAD DE DERECHO	2,050,692.15
1.2.3.3	1.2.3.3-10-01-00013 EDIFICIO 44 TORRE DE RECTORIA	55,835,924.90
1.2.3.3	1.2.3.3-10-01-00017 UBICACION 8 PREPARATORIA DE PUENTE DE IXTLA	16,335,219.88
1.2.3.3	1.2.3.3-10-01-00018 EDIFICIO 49 CENTRO DE INVESTIGACIONES QUIMICAS	53,451,509.15
1.2.3.3	1.2.3.3-10-01-00019 EDIFICIOS Y CONSTRUCCIONES CAPFCE	6,825,143.14

*[Handwritten signature]*

*[Handwritten signature]*



Universidad Autónoma del Estado de Morelos  
Relación de Bienes Inmuebles que Componen el Patrimonio  
(PESOS)



Codigo	Descripción del Bien Inmueble	Valor en libros
1.2.3.3	1.2.3.3-10-01-00021 PREPARATORIA ABIERTA CUAUTLA	852,364.87
1.2.3.3	1.2.3.3-10-01-00022 CELE CUAUTLA	730,514.50
1.2.3.3	1.2.3.3-10-01-00025 EDIFICIO 41 ENTRO DE INVESTIGACION EN BIOTECNOLOGIA	10,323,192.84
1.2.3.3	1.2.3.3-10-01-00026 EDIFICIO EDUCACION PERMANENTE	3,100,000.00
1.2.3.3	1.2.3.3-10-01-00027 EDIFICIO 11 EDIFICIO DE LABORATORIOS 2	5,172,671.15
1.2.3.3	1.2.3.3-10-01-00028 UBICACION 9 ESCUELA PREPARATORIA DE TLALTIZAPAN	11,262,982.59
1.2.3.3	1.2.3.3-10-01-00029 ESCUELA PARA EXTRANJEROS (BIBLIOTECA Y CELE CTRO)	3,343,946.10
1.2.3.3	1.2.3.3-10-01-00032 EDIFICIO 56 FACULTAD DE PSICOLOGIA	9,687,207.62
1.2.3.3	1.2.3.3-10-01-00033 EDIFICIO 42 CENTRO DE DESARROLLO INFANTIL UNIVERSITARIO	6,939,273.46
1.2.3.3	1.2.3.3-10-01-00035 BARDA PERIMETRAL LOS VOLCANES	78,479,655.60
1.2.3.3	1.2.3.3-10-01-00037 EDIFICIO COMUNICACIÓN HUMANA	4,968,308.48
1.2.3.3	1.2.3.3-10-01-00046 UBICACION 12 PREPARATORIA No. 1	32,236,582.30
1.2.3.3	1.2.3.3-10-01-00047 FACULTAD DE FARMACIA	43,430,381.48
1.2.3.3	1.2.3.3-10-01-00049 EDIFICIO ESCUELA ENFERMERIA	17,876,703.13
1.2.3.3	1.2.3.3-10-01-00050 EDIFICIO 14 CENTRO DE INVESTIGACIONES BIOLÓGICAS	6,045,036.00
1.2.3.3	1.2.3.3-10-01-00052 UNIDAD EDUCATIVA SUR OESTE	35,957.61
1.2.3.3	1.2.3.3-10-01-00053 EDIFICIO 5 CENTRO DE LENGUAS EXTRANJERAS	4,873,504.02
1.2.3.3	1.2.3.3-10-01-00054 ESTACION BIOLÓGICA EL LIMON	5,738,748.54
1.2.3.3	1.2.3.3-10-01-00055 UBICACION 5 PREPARATORIA ABIERTA	3,040,106.10
1.2.3.3	1.2.3.3-10-01-00057 EDIFICIO IPRO	12,477,873.76
1.2.3.3	1.2.3.3-10-01-00058 EDIFICIO 2 FACULTAD DE CIENCIAS QUÍMICAS E INGENIERIA	20,324,856.72
1.2.3.3	1.2.3.3-10-01-00060 RESTAURACIÓN ESC TEATRO, DANZA Y MUSICA	3,092,861.20
1.2.3.3	1.2.3.3-10-01-00061 SEDE REGIONAL JONACATEPEC	16,463,643.09
1.2.3.3	1.2.3.3-10-01-00062 UBICACION 22 UNIDAD PROFESIONAL LOS BELENES	1,128,092.94
1.2.3.3	1.2.3.3-10-01-00064 CLAUSTRO MIACATLAN	108,641.71
1.2.3.3	1.2.3.3-10-01-00065 EDIFICIO 30 FACULTAD DE FARMACIA	17,937,206.27
1.2.3.3	1.2.3.3-10-01-00068 FARMACIA Y CONSULTORIOS	1,977,544.80
1.2.3.3	1.2.3.3-10-01-00069 ampliacion biblioteca campus oriente	427,029.51
1.2.3.3	1.2.3.3-10-01-00070 OTROS EDIFICIOS (AUDITORIOS Y BODEGAS) OFICINAS	1,285,752.59
1.2.3.3	1.2.3.3-10-01-00072 EDIFICIO 13 AREA ADMINISTRATIVA (UNIDAD BIOMEDICA)	4,474,836.00
1.2.3.3	1.2.3.3-10-01-00074 EDIFICIO SEDE CIENCIAS SOCIALES CUAUTLA	14,848.00
1.2.3.3	1.2.3.3-10-01-00075 EDIFICIO 28 INSTITUTO DE CIENCIAS DE LA EDUCACION	6,707,302.90
1.2.3.3	1.2.3.3-10-01-00076 EDIFICIO 29 INSTITUTO DE CIENCIAS DE LA EDUCACION	6,944,908.59
1.2.3.3	1.2.3.3-10-01-00078 EDIFICIO 22 AREA DEPORTIVA	6,637,610.60
1.2.3.3	1.2.3.3-10-01-00079 EDIFICIO 54 BIBLIOTECA CENTRAL	43,343,545.39
1.2.3.3	1.2.3.3-10-01-00080 CONST. SEDE REG. INIV. ALTOS TOTOLAPAN	10,095,824.07
1.2.3.3	1.2.3.3-10-01-00082 EDIFICIO FACULTAD DE ESTUDIOS SUPERIORES DE CUAUTLA	10,295,480.79

*Ref*

*Ref*

*4*



Universidad Autónoma del Estado de Morelos  
Relación de Bienes Inmuebles que Componen el Patrimonio  
(PESOS)



Código	Descripción del Bien Inmueble	Valor en libros
1.2.3.3	1.2.3.3-10-01-00083 PREPARATORIA MULTIMODAL CUAUTLA	6,697,850.01
1.2.3.3	1.2.3.3-10-01-00084 UBICACION 10 ESCUELA PREPARATORIA DE CUAUTLA	23,672,919.40
1.2.3.3	1.2.3.3-10-01-00085 ESCUELA DE ESTUDIOS SUPERIORES DE JOJUTLA	748,258.65
1.2.3.3	1.2.3.3-10-01-00087 EDIFICIO 43 FACULTAD DE CIENCIAS	11,788,843.38
1.2.3.3	1.2.3.3-10-01-00088 UBICACION 27 SEDE REGIONAL UNIVERSITARIA DEL LAGO EL	31,088,789.41
1.2.3.3	1.2.3.3-10-01-00091 PARQUE CIENTIFICO Y TECNOLOGICO	1,894,048.03
1.2.3.3	1.2.3.3-10-01-00093 EDIFICIO 45 COMPLEJO AUDITORIO EMILIANO ZAPATA	5,473,328.08
1.2.3.3	1.2.3.3-10-01-00094 EDIFICIO 38 POLIDEPORTIVO N° 2	26,777,571.68
1.2.3.3	1.2.3.3-10-01-00095 EDIFICIO 36 CIENCIAS QUIMICAS, AULAS, LAB., Y ADMON. SUR	49,716,273.30
1.2.3.3	1.2.3.3-10-01-00096 EDIFICIO 33 LABORATORIOS DE CIENCIAS	19,904,210.15
1.2.3.3	1.2.3.3-10-01-00097 EDIFICIO 34 CIENCIAS QUIMICAS AULAS Y LABORATORIOS	2,943,495.78
1.2.3.3	1.2.3.3-10-01-00099 EDIFICIO 37 POLIDEPORTIVO N° 1	35,597,655.06
1.2.3.3	1.2.3.3-10-01-00102 EDIFICIO 23 VESTIDORES Y CANCHAS DE FUTBOL	5,684,902.80
1.2.3.3	1.2.3.3-10-01-00106 EDIFICIO 8 ESCUELA DE TECNICOS LABORATORISTAS CIENCIAS	8,413,460.50
1.2.3.3	1.2.3.3-10-01-00107 SISTEMA ELECTRICO SEDE DEL VOLCAN	328,032.44
1.2.3.3	1.2.3.3-10-01-00108 EDIFICIO CHULAVISTA	49,715,643.00
1.2.3.3	1.2.3.3-10-01-00110 AULAS DE USOS MULTIPLES SEDE JONACATEPEC	757,809.66
1.2.3.3	1.2.3.3-10-01-00111 SUBESTACION ELECTRICA IPRO	133,904.15
1.2.3.3	1.2.3.3-10-01-00113 EDIFICIO 59 FACULTAD DE ARTES	22,509,280.20
1.2.3.3	1.2.3.3-10-01-00114 EDIFICIO 57 TORRE DE LABORATORIOS (NUEVO)	61,477,990.90
1.2.3.3	1.2.3.3-10-01-00115 PREPARATORIA N° 2	727,237.45
1.2.3.3	1.2.3.3-10-01-00116 NORMALIZACION LECTRICA Y CABLEADO ESTRUC. P/SEDE	657,845.89
1.2.3.3	1.2.3.3-10-01-00118 EDIFICIO 47 ADMINISTRACION DE CAMPO EXPERIMENTAL	2,208,692.40
1.2.3.3	1.2.3.3-10-01-00120 INSTALACION TORRE DE TELECOMUNICACIONES TETELA DEL	368,760.18
1.2.3.3	1.2.3.3-10-01-00121 PUENTE ESTRUCTURAL ESCUELA DE XALOSTOC	201,471.95
1.2.3.3	1.2.3.3-10-01-00122 Edificio 48 CIICAP	60,428,049.03
1.2.3.3	1.2.3.3-10-01-00123 Ubicación 29. ESC. DE EST. SUPERIORES DE MAZATEPEC	9,343,822.48
1.2.3.3	1.2.3.3-10-01-00124 CASETA ESC EST XALOSTOC	104,737.62
1.2.3.3	1.2.3.3-10-01-00125 ESCUELA DE NUTRICIÓN	29,731,606.62
1.2.3.3	1.2.3.3-10-01-00126 INST ELECTRICA JONACATEPEC	136,642.79
1.2.3.3	1.2.3.3-10-01-00127 EDIFICIO DEL CIBYC	76,991,252.71
1.2.3.3	1.2.3.3-10-01-00129 CONSTRUCCION MURO-BARDA SEDE REGIONAL DEL VOLCAN	361,778.06
1.2.3.3	1.2.3.3-10-01-00130 BARDA PERIMETRAL ESCUELA DE TRABAJO SOCIAL SEDE	1,138,071.70
1.2.3.3	1.2.3.3-10-01-00133 PREPA JOJUTLA TECHUMBRE METALICA	441,398.45
1.2.3.3	1.2.3.3-10-01-00134 ESCUELA DE CIENCIAS DEL DEPORTE (CONSTR. NUEVA)	22,896,687.29
1.2.3.3	1.2.3.3-10-01-00135 UNIDAD DE INV. Y SERV. PSICOLOGICOS (PICO ORIZABA)	9,153,426.15
1.2.3.3	1.2.3.3-10-01-00136 PLANTA TRATAMIENTO PREPARATORIA 2	978,676.70

*[Handwritten signature]*

*[Handwritten signature]*

Universidad Autónoma del Estado de Morelos  
Relación de Bienes Inmuebles que Componen el Patrimonio  
(PESOS)

Código	Descripción del Bien Inmueble	Valor en libros
1.2.3.3	1.2.3.3-10-01-00138 SEDE REGIONAL YECAPIXTLA	10,623,999.03
1.2.3.3	1.2.3.3-10-01-00139 PLANTA DE TRAT. CISTERNA ESCUELA XALOSTOC	542,310.32
1.2.3.3	1.2.3.3-10-01-00141 UBICACION 4 MUSEO DE ARTE INDIGENA	24,593,697.05
1.2.3.3	1.2.3.3-10-01-00142 SALA DE MAESTROS Y CENTRO DE COMPUTO XALOSTOC	684,597.78
1.2.3.3	1.2.3.3-10-01-00143 CLAUSTR0 TEPALCINGO	15,326,484.94
1.2.3.3	1.2.3.3-10-01-00144 CLAUSTR0 ATLATLAHUAN	15,192,792.96
1.2.3.3	1.2.3.3-10-01-00145 CLAUSTR0 TETECALA	14,724,105.87
1.2.3.3	1.2.3.3-10-01-00146 CLAUSTR0 AXOCHIAPAN	17,154,508.18
1.2.3.3	1.2.3.3-10-01-00147 EDIFICIO 32 FACULTAD DE ARTES Y HUMANIDADES	13,130,883.53
1.2.3.3	1.2.3.3-10-01-00152 EDIFICIO 1 FACULTAD DE CONTADURIA, ADMINISTRACION E	47,722,504.10
1.2.3.3	1.2.3.3-10-01-00153 EDIFICIO 4 TALLER MULTIDISCIPLINARIO BASICO Y ALMACEN	7,592,504.60
1.2.3.3	1.2.3.3-10-01-00154 EDIFICIO 6 EDIFICIO DE PSICOLOGIA (SEG. CIUDADANA) FAC	9,893,890.50
1.2.3.3	1.2.3.3-10-01-00155 EDIFICIO 7 EDIFICIO DE LABORATORIOS FACULTAD DE BIOLOGIA	10,853,718.67
1.2.3.3	1.2.3.3-10-01-00156 EDIFICIO 9 FACULTAD DE BIOLOGIA	13,311,935.28
1.2.3.3	1.2.3.3-10-01-00157 EDIFICIO 10. FACULTAD DE CIENCIAS AGROPECUARIAS	6,417,218.39
1.2.3.3	1.2.3.3-10-01-00158 EDIFICIO 12. OFIC. MANTENIMIENTO	837,130.80
1.2.3.3	1.2.3.3-10-01-00159 EDIFICIO 15 LABORATORIO DE OPERACIONES UNITARIAS (LOU)	11,742,151.80
1.2.3.3	1.2.3.3-10-01-00160 EDIFICIO 16. SINDICATO ADMINISTRATIVO	1,074,819.24
1.2.3.3	1.2.3.3-10-01-00161 EDIFICIO 18 IMPRENTA	1,853,139.12
1.2.3.3	1.2.3.3-10-01-00162 EDIFICIO 19 CENTRO MEDICO	26,656,375.69
1.2.3.3	1.2.3.3-10-01-00163 EDIFICIO 21 FACULTAD DE DERECHO	7,109,022.90
1.2.3.3	1.2.3.3-10-01-00164 EDIFICIO 24 FACULTAD DE DERECHO	3,965,161.60
1.2.3.3	1.2.3.3-10-01-00165 EDIFICIO 25 FACULTAD DE DERECHO	2,488,443.00
1.2.3.3	1.2.3.3-10-01-00166 EDIFICIO 26 FACULTAD DE CONTADURIA ADMINISTRACION E	5,897,788.75
1.2.3.3	1.2.3.3-10-01-00167 EDIFICIO 27 FACULTAD DE CONTADURIA ADMINISTRACION E	6,152,830.40
1.2.3.3	1.2.3.3-10-01-00168 EDIFICIO 31 MODULO DE BAÑOS	651,498.23
1.2.3.3	1.2.3.3-10-01-00169 EDIFICIO 39 PROTECCION CIVIL	191,472.98
1.2.3.3	1.2.3.3-10-01-00170 EDIFICIO 46 BODEGAS GENERALES TALLER	2,244,023.60
1.2.3.3	1.2.3.3-10-01-00171 EDIFICIO 53 CAMPO DE CULTIVO EXPERIMENTAL	4,428,144.00
1.2.3.3	1.2.3.3-10-01-00172 INVERNADERO CIBYC	407,755.94
1.2.3.3	1.2.3.3-10-01-00173 CENTRO PSICOLOGICO DE DESARROLLO HUMANO	758,718.10
1.2.3.3	1.2.3.3-10-01-00174 CASA DE ARTES CHAMIZAL	2,821,735.00
1.2.3.6	1.2.3.6-10-01-00001 EDIFICIO COMUNICACIÓN HUMANA	105,692.76
1.2.3.6	1.2.3.6-10-01-00006 OBRA EDIFICIO F.C.Q.E.I.	101,931,512.89
1.2.3.6	1.2.3.6-10-01-00029 OBRA EDIF. DES DE ARTES	84,854.05
1.2.3.6	1.2.3.6-10-01-00031 OBRA TORRE DE LABORATORIOS	303,176.18
1.2.3.6	1.2.3.6-10-01-00035 CONST. SEDE REGIONAL LAGO JICARERO	3,551,554.01

*[Handwritten signature]*

*[Handwritten signature]*

*[Handwritten mark]*



Universidad Autónoma del Estado de Morelos  
Relación de Bienes Inmuebles que Componen el Patrimonio  
(PESOS)



Código	Descripción del Bien Inmueble	Valor en libros
1.2.3.6	1.2.3.6-10-01-00041 SEDE REGIONAL YECAPIXTLA	3,876,913.61
1.2.3.6	1.2.3.6-10-01-00054 CONSTRUCC. EDIF. FAC. PSICOLOGIA (INEIE)	4,999,999.99
1.2.3.6	1.2.3.6-10-01-00068 CONST. SEDE REGIONAL LAGO JICARERO	308,602.91
1.2.3.6	1.2.3.6-10-01-00074 CONST. BIBLIOTECA FAC. HUMANIDADES	728,399.99
1.2.3.6	1.2.3.6-10-01-00090 CONST. 2 AULAS IPRO	848,340.44
1.2.3.6	1.2.3.6-10-01-00095 EDIFICIO DEL CYBYC	196,814.88
1.2.3.6	1.2.3.6-10-01-00099 CLAUSTRO TEPALCINGO	4,089,685.53
1.2.3.6	1.2.3.6-10-01-00100 CLAUSTRO ATLATLHUCAN	557,104.85
1.2.3.6	1.2.3.6-10-01-00101 CLAUSTRO TETECALA	3,930,709.30
1.2.3.6	1.2.3.6-10-01-00102 CLAUSTRO MIACATLAN	19,854,665.30
1.2.3.6	1.2.3.6-10-01-00103 CLAUSTRO AXOCHIAPAN	3,916,833.98
1.2.3.6	1.2.3.6-10-01-00106 REHABILITACIÓN DE BELENES	18,349,052.44
1.2.3.6	1.2.3.6-10-01-00125 EDIFIC "A" ESC CIENCIAS SOCIALES CUAUTLA	10,127,435.43
1.2.3.6	1.2.3.6-10-01-00131 CUBICULOSP OFICINAS INV Y TUTORIAS PLANTA ALTA	144,389.48
1.2.3.6	1.2.3.6-10-01-00140 INSTALACION ELECTRICA CIQ	2,392,310.12
1.2.3.6	1.2.3.6-10-01-00146 PLANTA DE TRATAMIENTO EL JICARERO	625,768.71
1.2.3.6	1.2.3.6-10-01-00149 CONSTRUCCIÓN DE ESCALERA DE EMERGENCIA PARA EDIFICIO	606,636.71
1.2.3.6	1.2.3.6-10-01-00150 FAC PSICOLOGIA Y CENTRO DE INV TRANSDICIPLINAR	1,907,040.00
1.2.3.6	1.2.3.6-10-01-00153 PLATAFORMA Y AULAS MÓVILES DE LA ESC DE EST SUPERIOS	1,511,679.52
1.2.3.6	1.2.3.6-10-01-00157 AMPLIACIÓN DEL CENTRO DE INVESTIGACIONES EN CIENCIAS E	7,559,992.24
1.2.3.6	1.2.3.6-10-01-00158 EDIFICIO PRINCIPAL No. 1 CAMPUS CHAMILPA	175,000.00
1.2.3.6	1.2.3.6-10-01-00159 REHABILITACIÓN Y RESTAURACIÓN DE LA BIBLIOTECA MIGUEL	20,101,602.90
1.2.3.6	1.2.3.6-10-01-00160 EDIFICIO DE DINÁMICA CELULAR CONTRATO 32-14200-OS-2016	564,804.00
1.2.3.6	1.2.3.6-10-01-00162 CONST. DE RED DE AGUA POTABLE CS DEPORTE, CIBYC, POL 2	1,046,175.76
1.2.3.6	1.2.3.6-10-01-00163 ACONDICIONAMIENTO DEL EDIFICIO DE TALLERES DE FAC DE	588,711.17
1.2.3.6	1.2.3.6-10-01-00164 AULAS FAC DE ESTUDIOS SOCIALES TEMIXCO	544,688.26
1.2.3.6	1.2.3.6-10-02-00001 CONST. EDIF. C ESCUELA DE NUTRICION	1,092,128.81
		<b>3,829,974,426</b>

NOTA: El desglose analítico por cada bien, se presenta anexo en archivo electrónico. Se puede consultar en la dirección electrónica [www.transparenciamorelos.mx/uaem](http://www.transparenciamorelos.mx/uaem)

*[Handwritten signature and initials]*

*[Handwritten signature]*

